



উপজেলা পরিচালন ও উন্নয়ন প্রকল্প

Upazila Governance and Development Project (UGDP)

স্থানীয় সরকার বিভাগ

স্থানীয় সরকার, পল্লী উন্নয়ন ও সমবায় মন্ত্রণালয়



৬ষ্ঠ পর্যায়ে কর্মদক্ষতা মূল্যায়নের ফলাফল : ২০২১-২০২২

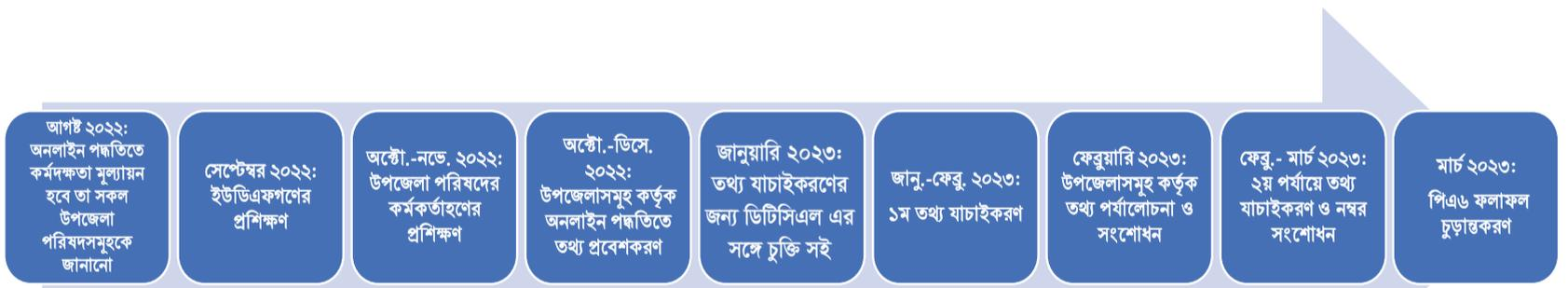
বাংলাদেশ সরকার জাইকার মাধ্যমে জাপান সরকারের ঋণ সহায়তায় উপজেলা পরিচালন ও উন্নয়ন প্রকল্পটি (ইউজিডিপি) বাস্তবায়ন করে আসছে। ২০০৯ সালে পুনরায় চালু হওয়া উপজেলা পরিষদকে শক্তিশালী করাই এ প্রকল্পের মূল লক্ষ্য এবং এটা আশা করা হয় যে, উপজেলা পরিষদ স্থানীয় পর্যায়ে সুশাসন প্রতিষ্ঠার মাধ্যমে গ্রামীণ উন্নয়নে মূল ভূমিকা পালন করবে। ইউজিডিপির লক্ষ্য হচ্ছে, সরকারি সেবাসমূহ কার্যকরভাবে জনগণের কাছে পৌঁছে দেয়ার জন্য প্রশিক্ষণের মাধ্যমে উপজেলা পরিষদের সক্ষমতা বাড়ানো এবং উন্নয়ন কর্মকাণ্ডের জন্য উপজেলা পরিষদের কাছে তহবিল হস্তান্তর। এসব কার্যক্রম বাংলাদেশের স্থানীয় সরকার কাঠামো শক্তিশালীকরণে বিরাট অবদান রাখবে। উপজেলা পরিচালন ও উন্নয়ন প্রকল্পের মেয়াদ ডিসেম্বর ২০১৫ থেকে ডিসেম্বর ২০২৪ সাল পর্যন্ত।

উদ্দেশ্যসমূহ অর্জনের জন্য ইউজিডিপি কর্তৃক নির্বাচিত উপজেলাসমূহে কর্মদক্ষতাভিত্তিক বরাদ্দ (পিবিএ) হিসেবে উন্নয়ন তহবিল প্রদান করে এবং একইসাথে সকল উপজেলাসমূহে দক্ষতা উন্নয়নের জন্য সহায়তা প্রদান করে থাকে। পিবিএ'র গড় পরিমাণ হচ্ছে প্রতি উপজেলায় প্রতি অর্থবছরে ৫০ লক্ষ টাকা। পরিকল্পনা অনুযায়ী উপজেলা পরিচালন কর্মদক্ষতা মূল্যায়ন ফলাফলের ভিত্তিতে নির্বাচিত উপজেলার সংখ্যা প্রতি মূল্যায়নে ১০০ থেকে ২০০, ৩০০, এবং ৪০০ তে বাড়িয়ে সবশেষে মোট ৪৯২টি উপজেলার সবকটিকে এই প্রকল্পের আওতাভুক্ত করা হবে। প্রতিবছর মূলত নির্ধারিত কিছু পূর্বশর্তের ভিত্তিতে নিরপেক্ষ প্রতিষ্ঠানের মাধ্যমে লক্ষ্যভুক্ত উপজেলাসমূহের কর্মদক্ষতা মূল্যায়ন করা হয়। মূল্যায়িত উপজেলাসমূহকে তাদের কর্মদক্ষতা মূল্যায়নে প্রাপ্ত নম্বরের ভিত্তিতে সর্বোচ্চ থেকে সর্বনিম্ন ক্রমে সাজানো হয়।

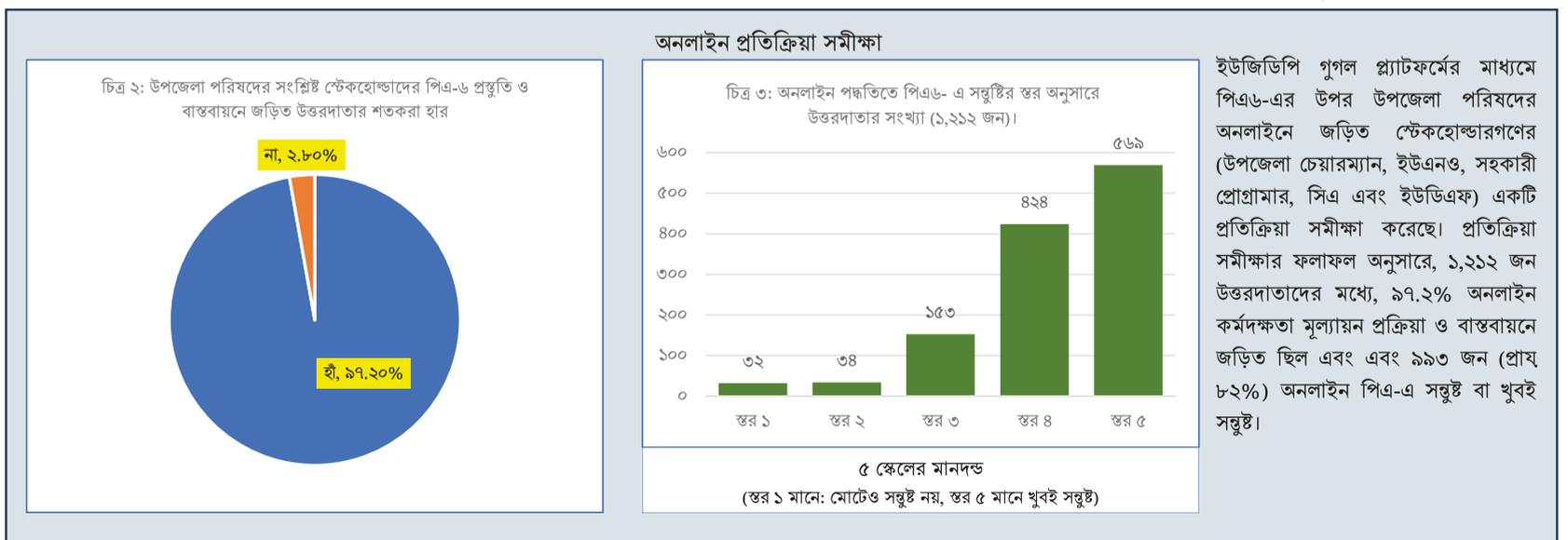
২০২৩ সালের শুরুর দিকে ইউজিডিপি অনলাইন পদ্ধতির মাধ্যমে ষষ্ঠ এবং শেষ কর্মদক্ষতা মূল্যায়নের কাজ শুরু করা হয়। এ মূল্যায়নে ৪৯২টি উপজেলার মধ্যে ৪৭৯টি উপজেলা দক্ষতা মূল্যায়নের সবগুলো পূর্বশর্ত পূরণ করে সফল উপজেলা হিসেবে নির্বাচিত হয়। এই প্রথমবার অনলাইন পদ্ধতি ব্যবহার করে ষষ্ঠ কর্মদক্ষতা মূল্যায়ন পরিচালিত করা হয়। ইতিপূর্বে সার্ভেয়ার প্রেরণের মাধ্যমে গত পাঁচটি কর্মদক্ষতা মূল্যায়ন (পিএ১-৫) শারীরিকভাবে উপস্থিতির মাধ্যমে পরিচালিত করা হয়েছে। ইউজিডিপি'র ষষ্ঠ কর্মদক্ষতা মূল্যায়ন বাস্তবায়নের পদ্ধতির পার্থক্যের কারণে অত্যাবশ্যিকীয় সূচকসমূহের উপর গুরুত্ব দিয়ে “পিএ৬” ও “পিএ১-৫” এর মধ্যে পূর্বশর্ত এবং কর্মদক্ষতা সূচকগুলির সামান্য পরিবর্তন করা হয়েছে। ষষ্ঠ কর্মদক্ষতা মূল্যায়ন ফলাফলের মাধ্যমে প্রতিফলিত হয় যে উপজেলা পরিচালন ও উন্নয়ন প্রকল্পের ধারাবাহিক কার্যক্রমের ফলে উপজেলা পরিষদসমূহের সাধারণ প্রশাসনিক সক্ষমতা প্রথম পর্ব থেকে পর্যায়ক্রমে যথেষ্ট উন্নতি হয়েছে। এটি উপলব্ধি করা যাচ্ছে যে, উপজেলার সকল অংশীজনদের উপজেলার গুরুত্ব সম্পর্কে উপলব্ধি এবং উন্নয়নের জন্য তাদের নিরবচ্ছিন্ন ও সম্মিলিত প্রচেষ্টার কারণে এ উন্নয়ন সম্ভব হয়েছে। উপজেলাগুলির সাথে ইউজিডিপির কাজ করার ফলে উপজেলা পরিচালন কার্যক্রমে যে সক্ষমতা ও সাফল্যগুলো এসেছে তা অবশ্যই প্রশংসনীয়।

জরীপের ফলাফলের ভিত্তিতে মোট চারশত ঊনআশি (৪৭৯) টি সফল উপজেলা নির্বাচন করা হয়েছে। নির্বাচিত ৪৭৯টি উপজেলা ইউজিডিপি থেকে কর্মদক্ষতাভিত্তিক বরাদ্দ (পিবিএ) পাওয়ার যোগ্যতা অর্জন করেছে। প্রাথমিকভাবে এ বছর প্রতি অষ্টম উপজেলার জন্য বরাদ্দের পরিমাণ ৪০ লক্ষ (৪ মিলিয়ন) টাকা। তবে বরাদ্দ কমিটির সুপারিশের ভিত্তিতে ৬ষ্ঠ ধাপে সর্বোচ্চ নম্বর প্রাপ্ত নির্বাচিত উপজেলাগুলোকে প্রকল্প পরিচালন ইউনিট (পিএমইউ) ৫০ লক্ষ (৫ মিলিয়ন) টাকা প্রদান করবে।

৬ষ্ঠ কর্মদক্ষতা মূল্যায়ন সূচক নির্ধারণ এবং সিস্টেম উন্নয়ন বিবেচনা সহ প্রস্তুতির জন্য প্রায় এক বছর সময় লেগেছে। প্রকৃত অনলাইন মূল্যায়ন প্রক্রিয়া সেপ্টেম্বর ২০২২ ইউজিডিপি হতে দায়িত্বপ্রাপ্ত উপজেলা ডেভেলপমেন্ট ফ্যাসিলিটেটর (ইউডিএফ) গণের প্রশিক্ষণ দিয়ে শুরু হয়েছিল এবং মার্চ ২০২৩ ফলাফল পাওয়া পর্যন্ত প্রায় ৭ মাস সময় লেগেছে। তথ্যের গুণগতমান বজায় ও যাচাইকরণের জন্য নিরপেক্ষ প্রতিষ্ঠান ডেভেলপমেন্ট টেকনিক্যাল কনসালট্যান্ট প্রাইভেট লিমিটেড (ডিটিসিএল) কে নিয়োগ করা এবং তাদের সাথে যৌথভাবে পিএমইউ যাচাইকরণের কাজ সম্পন্ন করেছে। নিম্নে চিত্র ১, পিএ৬ এর বাস্তবায়ন পদ্ধতি দেখানো হয়েছে:



চিত্র ১: পিএ৬ বাস্তবায়ন পদ্ধতি



কর্মদক্ষতা মূল্যায়নসমূহে পিএ১-৫ এবং পিএ৬ এর মধ্যে সূচকসমূহের তুলনা

পিএ১-৫	সামান্য পরিবর্তন	পিএ৬
পূর্বশর্তসমূহ (পূর্বশর্ত সূচক দ্বারা বাচাই করা)		পূর্বশর্তসমূহ (পূর্বশর্ত সূচক দ্বারা বাচাই করা)
পূর্বশর্ত ১: উপজেলা পরিষদের মাসিক সভার অবস্থা পূর্বশর্ত ২: উপজেলা কমিটিসমূহের মাসিক সভার অবস্থা পূর্বশর্ত ৩: বার্ষিক বাজেট এবং উন্নয়ন পরিকল্পনা প্রস্তুত এবং অনুমোদন পূর্বশর্ত ৪: এডিপি বাস্তবায়ন এবং প্রতিবেদন প্রেরণের অবস্থা		পূর্বশর্ত ১: উপজেলা পরিষদের মাসিক সভার অবস্থা পূর্বশর্ত ২: উপজেলা কমিটিসমূহের মাসিক সভার অবস্থা পূর্বশর্ত ৩: বার্ষিক বাজেট প্রস্তুত এবং অনুমোদন পূর্বশর্ত ৪: বার্ষিক উন্নয়ন পরিকল্পনা প্রস্তুত পূর্বশর্ত ৫: এডিপি রিপোর্ট প্রস্তুত
স্কোরিং সূচকসমূহ (অবস্থানসহ সূচকসমূহের বৈশিষ্ট্য)		স্কোরিং সূচকসমূহ (অবস্থানসহ সূচকসমূহের বৈশিষ্ট্য)
১. প্রাতিষ্ঠানিক সক্ষমতা		১. প্রাতিষ্ঠানিক সক্ষমতা
এসসি ১.১: উপজেলা কমিটিসমূহের (ইউসি) সভা অনুষ্ঠান এবং কার্যবিবরণী তৈরি করা হয়েছে এসসি ১.২: উপজেলা কমিটিসমূহে (ইউসি) সভায় সরকারি কর্মকর্তাগণের সভায় উপস্থিতি আছে এসসি ১.৩: প্রজেক্ট সিলেকশন কমিটি (পিএসসি) গঠন ও কার্যকর আছে এসসি ১.৪: ইউপি, ইউডিসিসি, ইউসি এবং এনবিডি উন্নয়ন কার্যক্রমের প্রস্তাবনা তৈরি ও প্রেরণ করেছে		এসসি ১.১: উপজেলা পরিষদের সভা অনুষ্ঠান এবং কার্যবিবরণী তৈরি করা হয়েছে* এসসি ১.২: উপজেলা কমিটিসমূহের (ইউসি) সভা অনুষ্ঠান এবং কার্যবিবরণী তৈরি করা হয়েছে
২. আর্থিক ব্যবস্থাপনার সক্ষমতা		২. আর্থিক ব্যবস্থাপনার সক্ষমতা
এসসি ২.১: উপজেলা পরিষদের আইন অনুযায়ী বার্ষিক বাজেট প্রস্তুত এবং অনুমোদন করা হয়েছে এসসি ২.২: সম্পদ রেজিস্টার সঠিকভাবে সংরক্ষণ এবং হালনাগাদ আছে এসসি ২.৩: বার্ষিক আর্থিক বিবরণী প্রস্তুত করা হয়েছে এসসি ২.৪: প্রাথমিক বাজেট এবং প্রকৃত খরচের মধ্যে ব্যবধান কমেছে		এসসি ২.১: উপজেলা পরিষদের আইন অনুযায়ী বার্ষিক বাজেট প্রস্তুত এবং অনুমোদন করা হয়েছে এসসি ২.২: সম্পদ রেজিস্টার সঠিকভাবে সংরক্ষণ এবং হালনাগাদ আছে এসসি ২.৩: এডিপি রিপোর্ট প্রস্তুত করা হয়েছে* এসসি ২.৪: বার্ষিক আর্থিক বিবরণী প্রস্তুত করা হয়েছে
৩. পরিকল্পনা ও বাজেট তৈরি সক্ষমতা		৩. পরিকল্পনা তৈরি সক্ষমতা
এসসি ৩.১: অগ্রাধিকার প্রকল্পের তালিকাসহ পঞ্চবার্ষিকী উন্নয়ন পরিকল্পনা তৈরি করা হয়েছে এসসি ৩.২: উপজেলা পরিষদের উন্নয়ন তহবিল ব্যবহার নির্দেশিকা ২০১৪ অনুসরণে উন্নয়ন তহবিল ব্যবহার করেছে এসসি ৩.৩: উপজেলা পরিষদের কর্মকর্তাগণ কর্তৃক উন্নয়ন কার্যক্রম পরিদর্শন করা হয়েছে এসসি ৩.৪: প্রতিটি প্রকল্পের জন্য উপজেলা প্রকল্প প্রস্তাবনা (ইউপিপি) প্রস্তুত করা এবং তা ইউসি ও উপজেলা পরিষদের সভায় আলোচিত হয়েছে		এসসি ৩.১: যথাযথ বিষয়বস্তুসহ পঞ্চবার্ষিকী উন্নয়ন পরিকল্পনা তৈরি করা হয়েছে এসসি ৩.২: যথাযথ বিষয়বস্তুসহ বার্ষিক উন্নয়ন পরিকল্পনা করা হয়েছে*
৪. স্বচ্ছতা এবং জবাবদিহিতা		৪. স্বচ্ছতা এবং জবাবদিহিতা
এসসি ৪.১: প্রতিটি ইউনিয়ন পরিষদে ইউডিসিসি এর সভা অনুষ্ঠিত হয়েছে এসসি ৪.২: জনগণের মতামতের জন্য বার্ষিক বাজেট এবং বার্ষিক উন্নয়ন পরিকল্পনা নোটিশ বোর্ড এবং ওয়েবসাইটে প্রদর্শিত হয়েছে এসসি ৪.৩: উপজেলা পরিষদের তথ্য প্রদানকারী কর্মকর্তা নির্দিষ্ট করা হয়েছে এবং বিষয়টি জনগণকে অবহিত করা হয়েছে এসসি ৪.৪: সেবা প্রদানের অঙ্গীকার (সিটিজেন চার্টার) প্রস্তুত করা হয়েছে		এসসি ৪.১: উপজেলা পরিষদের তথ্য প্রদানকারী কর্মকর্তা নির্দিষ্ট করা হয়েছে এবং বিষয়টি জনগণকে অবহিত করা হয়েছে এসসি ৪.২: সেবা প্রদানের অঙ্গীকার (সিটিজেন চার্টার) প্রস্তুত করা হয়েছে

পূর্বশর্তপূরণ এবং প্রাপ্ত নম্বরের ভিত্তিতে উপজেলাগুলিকে নির্বাচন করা হয়েছে

নির্বাচনের ফলাফলসমূহ:
প্রথম বছর: ১০৪ টি উপজেলা
দ্বিতীয় বছর: ২০০ টি উপজেলা
তৃতীয় বছর: ৩০০ টি উপজেলা
চতুর্থ বছর: ৩৫৭ টি উপজেলা
পঞ্চম বছর: ৪৭৫ টি উপজেলা

নির্বাচনের ফলাফল:
ষষ্ঠ বছর: ৪৭৯ টি উপজেলা

চিত্র ৪: ইউজিডিপি এর অধীনে কর্মদক্ষতা মূল্যায়ন পদ্ধতি

* এই স্কোরিং সূচকগুলি পিএ৬ এ নতুন যোগ করা হয়েছে। এগুলি সমস্ত প্রাসঙ্গিক পূর্বশর্ত সূচকগুলির সাথে সম্পর্কিত এবং বিধি/প্রবিধান অনুসারে স্কোরের মাত্রা নির্ধারণ করা হয়েছে।

দ্রষ্টব্য: ইউজিডিপি'র ষষ্ঠ কর্মদক্ষতা মূল্যায়ন বাস্তবায়নের পদ্ধতির পার্থক্যের কারণে অত্যাবশ্যকীয় সূচকসমূহের উপর গুরুত্ব দিয়ে “পিএ৬” ও “পিএ১-৫” এর মধ্যে পূর্বশর্ত এবং কর্মক্ষমতা সূচকগুলির সামান্য পরিবর্তন করা হয়েছে এবং প্রয়োজনীয় সূচকগুলির উপরও দৃষ্টি দেওয়া হয়েছে।

সারণি ১: পিএ ১-৫ এবং পিএ৬ এর মধ্যে পূর্বশর্ত সূচকসমূহের বিবরণের তুলনা

পিএ ১-৫			পিএ ৬		
পূর্বশর্ত সূচকসমূহ	যাচাইকরণ মাধ্যম	পাশের ন্যূনতম মানদণ্ড	পূর্বশর্ত সূচকসমূহ	যাচাইকরণ মাধ্যম	পাশের ন্যূনতম মানদণ্ড
১. উপজেলা পরিষদের সভার অবস্থা			১. উপজেলা পরিষদের সভার অবস্থা		
১.১. উপজেলা পরিষদের (ইউজেডপি) নিয়মিত মাসিক সভার অনুষ্ঠান	উপজেলা পরিষদের (ইউজেডপি) মাসিক সভাগুলির কার্যবিবরণী	মূল্যায়ন অর্থবছরে ৯ বা ততোধিক সভা; কিন্তু কোভিড-১৯ কারণে অর্থবছর ২০১৯-২০ এ ৫ম ধাপের জন্য ৬ বা ততোধিক সভা	১. উপজেলা পরিষদের (ইউজেডপি) নিয়মিত মাসিক সভার অনুষ্ঠান	উপজেলা পরিষদের (ইউজেডপি) মাসিক সভাগুলির কার্যবিবরণী	মূল্যায়ন অর্থবছরে (অর্থবছর ২০২১-২২) ৯ বা ততোধিক সভা
১.২. উপজেলা পরিষদের মাসিক সভার উপস্থিতি	উপজেলা পরিষদের মাসিক সভার উপস্থিতির তালিকা	উপজেলা পরিষদের মাসিক সভাগুলিতে গড় উপস্থিতি ৪০% বা তার বেশি			
২. উপজেলা পরিষদের কমিটিসমূহের অবস্থা			২. উপজেলা পরিষদের কমিটিসমূহের অবস্থা		
২.১. উপজেলা কমিটি (ইউসি) গঠন করা হয়েছে	উপজেলা পরিষদের মাসিক সভার কার্যবিবরণী বা অন্যান্য দাপ্তরিক নথি	৬ বা ততোধিক ইউসি গঠন করা হয়েছে	২. কার্যকর উপজেলা কমিটিসমূহ (ইউসি)	ইউসি সভার কার্যবিবরণী	মূল্যায়ন অর্থবছরে (অর্থবছর ২০২১-২২) কমপক্ষে একটি ইউসির সভা অনুষ্ঠিত হয়েছে
২.২. কার্যকর উপজেলা কমিটিসমূহ (ইউসি)	ইউসি সভার কার্যবিবরণী	কমপক্ষে একটি ইউসির সভা অনুষ্ঠিত হয়েছে			
৩. বার্ষিক বাজেট এবং উন্নয়ন পরিকল্পনা প্রস্তুত			৩. বার্ষিক বাজেট এবং উন্নয়ন পরিকল্পনা প্রস্তুত		
৩.১. বার্ষিক বাজেট প্রস্তুত ও অনুমোদিত	বার্ষিক বাজেট	বার্ষিক বাজেটে কমপক্ষে একটি নির্ধারিত হক ব্যবহার করা হয়েছে	৩. বার্ষিক বাজেট প্রস্তুত ও অনুমোদিত	বার্ষিক বাজেট	২০২২-২৩ অর্থবছরের বার্ষিক বাজেটে নির্ধারিত হক ব্যবহার করা হয়েছে
৩.২. উন্নয়ন পরিকল্পনা প্রস্তুত	পঞ্চবার্ষিকী পরিকল্পনা বা বার্ষিক উন্নয়ন পরিকল্পনা	পঞ্চবার্ষিকী পরিকল্পনা বা বার্ষিক উন্নয়ন পরিকল্পনা প্রস্তুত করা হয়েছে	৪. বার্ষিক উন্নয়ন পরিকল্পনা প্রস্তুত	বার্ষিক উন্নয়ন পরিকল্পনা	“প্রকল্পের সারসংক্ষেপসহ ২০২১-২২ অথবা ২০২২-২৩ অর্থবছরের বার্ষিক উন্নয়ন পরিকল্পনা প্রস্তুত করা হয়েছে
৪. এডিপি বাস্তবায়ন এবং প্রতিবেদন প্রেরণ অবস্থা			৪. এডিপি বাস্তবায়ন এবং প্রতিবেদন প্রেরণ অবস্থা		
৪.১. এডিপি বিষয়ক প্রতিবেদন প্রস্তুত	গত ৩ অর্থবছরের এডিপি প্রতিবেদন	এডিপি প্রতিবেদন সংরক্ষণ করা হয়েছে	৫. এডিপি বিষয়ক প্রতিবেদন প্রস্তুত	এডিপি প্রতিবেদন	নির্ধারিত হকসমূহ ব্যবহার করে ২০২০-২১ অথবা ২০২১-২২ অর্থবছরের এডিপি প্রতিবেদন প্রস্তুত করা হয়েছে
৪.২. এডিপি প্রতিবেদন স্থানীয় সরকার বিভাগে প্রেরণ	এলজিডির কাছে পাঠানো চিঠির অনুলিপি	কমপক্ষে একাট চিঠির অনুলিপি আছে			

দ্রষ্টব্য: পিএ ১-৫ এ প্রতিটি পূর্বশর্ত পাস করার মানদণ্ডে দুটি করে সূচক ছিল কিন্তু ষষ্ঠ কর্মদক্ষতা মূল্যায়নে পূর্বশর্ত সহজ করার জন্য পাস করার মানদণ্ডে পাঁচটি সূচক ব্যবহার করা হয়েছে।

সারণি ২: কর্মদক্ষতা সূচক, যাচাইকরণের মাধ্যম এবং স্কোরিং মানদণ্ড সমূহের তুলনা					
পিএ১-৫			পিএ৬		
কর্মদক্ষতার সূচকসমূহ	যাচাইকরণ মাধ্যম	স্কোরিং মানদণ্ড	কর্মদক্ষতার সূচকসমূহ	যাচাইকরণ মাধ্যম	স্কোরিং মানদণ্ড
১. প্রাতিষ্ঠানিক সক্ষমতা (প্রতিটি সূচক জন্য ৭ নম্বর)			১. প্রাতিষ্ঠানিক সক্ষমতা (প্রতিটি সূচক জন্য ১০ নম্বর)		
প্রযোজ্য নয়	প্রযোজ্য নয়	প্রযোজ্য নয়	১.১. উপজেলা পরিষদের সভা অনুষ্ঠান এবং কার্যবিবরণী তৈরি করা (নতুন সূচক)	উপজেলা পরিষদের মাসিক সভার কার্যবিবরণী	২০২১-২২ অর্থবছরে সর্বাধিক ১২টি সভার কার্যবিবরণীর মধ্যে: সভার কার্যবিবরণী: পয়েন্ট ১০: ৯ বা তার বেশি পয়েন্ট ৭: ৬ থেকে ৮ এর মধ্যে পয়েন্ট ৩: ৪ থেকে ৫ এর মধ্যে পয়েন্ট ০: ৩ বা তার চেয়ে কম
১.১. উপজেলা কমিটিসমূহের (ইউসি) সভা করা এবং কার্যবিবরণী তৈরি করা হয়েছে	১) ইউসি সভাগুলির জন্য নোটিশ বা ইউসি সভার নির্দিষ্ট তারিখের সিদ্ধান্ত; ২) ইউসি সভার কার্যবিবরণী	সর্বাধিক ১০২ সভার মধ্যে: ১) বিজ্ঞপ্তি বা নির্দিষ্ট তারিখ: পয়েন্ট ৩: ৩৬ বা তার বেশি পয়েন্ট ২: ২৪ থেকে ৩৫ এর মধ্যে পয়েন্ট ১: ১২ থেকে ২৩ এর মধ্যে পয়েন্ট ০: ১১ বা তার চেয়ে কম এবং ২) ইউসি সভার কার্যবিবরণীর জন্য: পয়েন্ট ৪: ৩৬ বা তার বেশি পয়েন্ট ৩: ২৪ থেকে ৩৫ এর মধ্যে পয়েন্ট ২: ১২ থেকে ২৩ এর মধ্যে পয়েন্ট ১: ৬ থেকে ১১ এর মধ্যে পয়েন্ট ০: ৫ বা তার চেয়ে কম	১.২. উপজেলা কমিটিসমূহের (ইউসি) সভা করা এবং কার্যবিবরণী তৈরি করা হয়েছে (পিএ১-৫: ১.১ এর মতো)	ইউসি সভার কার্যবিবরণী	২০২১-২২ অর্থবছরে সর্বাধিক ১২টি সভার কার্যবিবরণীর মধ্যে: ইউসি সভার কার্যবিবরণীর জন্য: পয়েন্ট ৪: ৩৬ বা তার বেশি পয়েন্ট ৩: ২৪ থেকে ৩৫ এর মধ্যে পয়েন্ট ২: ১২ থেকে ২৩ এর মধ্যে পয়েন্ট ১: ৬ থেকে ১১ এর মধ্যে পয়েন্ট ০: কার্যবিবরণী নেই
১.২. উপজেলা কমিটিসমূহের (ইউসি) সভায় সরকারি কর্মকর্তাগণের উপস্থিতি আছে	১) ২০১৯-২০ অর্থবছরের সময়ে ইউসি সভার উপস্থিতির তালিকা	সর্বাধিক ২০৪ এনবিডি কর্মকর্তার উপস্থিতি: পয়েন্ট ৭: ৭২ বা তার বেশি পয়েন্ট ৫: ৪৮ থেকে ৭১ এর মধ্যে পয়েন্ট ৪: ২৪ থেকে ৪৭ এর মধ্যে পয়েন্ট ৩: ১২ থেকে ২৩ এর মধ্যে পয়েন্ট ২: ৬ থেকে ১১ এর মধ্যে পয়েন্ট ০: ৫ বা তার চেয়ে কম	প্রযোজ্য নয়	প্রযোজ্য নয়	প্রযোজ্য নয়
১.৩. প্রজেক্ট সিলেকশন কমিটি (পিএসসি) গঠন ও কার্যকর আছে	১) পিএসসি সভার কার্যবিবরণী ২) ইউপিজেড সভায় পিএসসির সুপারিশ ৩) অনুমোদিত ব্যক্তিগণের দাপ্তরিক নথি	অগ্রাধিকার প্রকল্পগুলির পিএসসির অনুমোদনের সময়: পয়েন্ট ৭: ১ জানুয়ারি থেকে ৩০ জুন ২০২০ পয়েন্ট ৫: ১ থেকে ৩১ জুলাই ২০২০ বা ১ নভেম্বর থেকে ৩১ ডিসেম্বর ২০১৯ পয়েন্ট ৪: ১ আগস্ট থেকে ৩০ সেপ্টেম্বর ২০২০ বা ১ সেপ্টেম্বর থেকে ৩১ অক্টোবর ২০১৯ পয়েন্ট ৩: ১ অক্টোবর থেকে ৩১ ডিসেম্বর ২০২০ পয়েন্ট ২: ৩১ আগস্ট ২০১৯ এর পূর্বে বা অনুমোদনের তারিখ নিশ্চিত হওয়া যায়নি পয়েন্ট ০: যদি কোন নথি লিপিবদ্ধ নেই বা কমিটি গঠন হয়নি	প্রযোজ্য নয়	প্রযোজ্য নয়	প্রযোজ্য নয়
১.৪. ইউনিয়ন পরিষদ, ইউডিসিসি, ইউসি ও এনবিডি হতে উন্নয়ন কার্যক্রমের প্রস্তাবনা তৈরি ও প্রেরণ করেছে	১) বিভিন্ন উৎস থেকে প্রস্তাবনার সংখ্যা (ইউনিয়ন, ইউডিসিসি, ইউসি এবং এনবিডি এবং "অন্যান্য")	অন্যান্য থেকে প্রাপ্ত প্রস্তাবনা (যেমন স্থানীয় অভিজাত ব্যক্তিবর্গ ইত্যাদি): পয়েন্ট ৭: অন্যান্য থেকে কোন প্রস্তাব নেই পয়েন্ট ৫: ৫% বা তার চেয়ে কম পয়েন্ট ৪: ৬% থেকে ১০% পয়েন্ট ৩: ১১% থেকে ২০% এর মধ্যে পয়েন্ট ০: ২১% বা তার বেশি বা কোন প্রস্তাব নেই	প্রযোজ্য নয়	প্রযোজ্য নয়	প্রযোজ্য নয়
২. আর্থিক ব্যবস্থাপনার সক্ষমতা (প্রতিটি সূচকের জন্য ৭ নম্বর)			২. আর্থিক ব্যবস্থাপনার সক্ষমতা (প্রতিটি সূচকের জন্য ১০ নম্বর)		
২.১. উপজেলা পরিষদ আইন অনুযায়ী বার্ষিক বাজেট প্রস্তুত এবং অনুমোদন করা হয়েছে	১) ইউজেডপি সভার কার্যবিবরণী (উপজেলা পরিষদের চূড়ান্ত অনুমোদনের তারিখ) অর্থবছর ২০২০-২১	বাজেট অনুমোদনের সময়: পয়েন্ট ৭: ৩১ মে ২০২০ এর পূর্বে পয়েন্ট ৫: ১ থেকে ৩০ জুন ২০২০ পয়েন্ট ৪: ১ থেকে ৩১ জুলাই ২০২০ পয়েন্ট ৩: ১ আগস্ট থেকে ৩০ সেপ্টেম্বর ২০২০ পয়েন্ট ২: ৩০ জুন ২০১৯ এর পূর্বে বা ২০২০ সালের ১ অক্টোবর বা তারিখের পরে বা নিশ্চিত হয়নি পয়েন্ট ০: বাজেট নেই	২.১. উপজেলা পরিষদ আইন অনুযায়ী বার্ষিক বাজেট প্রস্তুত এবং অনুমোদন করা হয়েছে (পিএ১-৫: ২.১ এর মতো)	ইউজেডপি সভার কার্যবিবরণী (উপজেলা পরিষদের চূড়ান্ত অনুমোদনের তারিখ) অর্থবছর ২০২২-২৩	বাজেট অনুমোদনের সময়: পয়েন্ট ১০: ৩১ মে ২০২০ এর পূর্বে পয়েন্ট ৮: ১ থেকে ৩০ জুন ২০২২ পয়েন্ট ৬: ১ থেকে ৩১ জুলাই ২০২২ পয়েন্ট ৫: ১ আগস্ট থেকে ৩০ সেপ্টেম্বর ২০২২ পয়েন্ট ২: ১ অক্টোবর ২০২২ বা তারিখের পরে বা তারিখ নিশ্চিত হয়নি পয়েন্ট ০: বাজেট নেই
২.২. সম্পদ রেজিস্টার সঠিক ভাবে সংরক্ষণ এবং হালনাগাদ আছে	১) সম্পদ রেজিস্টার (স্বাবর ও অস্বাবর সম্পদের জন্য)	সম্পদ রেজিস্টার: পয়েন্ট ৭: স্বাবর ও অস্বাবর উভয়ের জন্য সম্পদ রেজিস্টার আছে এবং ২০১৯-২০ অর্থবছরের সময়ে হালনাগাদ করা হয়েছে পয়েন্ট ৬: স্বাবর ও অস্বাবর উভয়ের জন্য সম্পদ রেজিস্টার আছে পয়েন্ট ৫: স্বাবর অথবা অস্বাবর সম্পদ রেজিস্টার আছে এবং ২০১৯-২০ অর্থবছরের সময়ে হালনাগাদ করা হয়েছে পয়েন্ট ৪: স্বাবর অথবা অস্বাবর সম্পদ রেজিস্টার আছে পয়েন্ট ০: কোনও সম্পদ রেজিস্টার নেই	২.২. সম্পদ রেজিস্টার সঠিক ভাবে সংরক্ষণ এবং হালনাগাদ আছে (পিএ১-৫: ২.২ এর মতো)	সম্পদ রেজিস্টার (স্বাবর ও অস্বাবর সম্পদের জন্য)	সম্পদ রেজিস্টার: পয়েন্ট ১০: স্বাবর ও অস্বাবর উভয়ের জন্য সম্পদ রেজিস্টার আছে এবং ২০২১-২২ অর্থবছরের সময়ে হালনাগাদ করা হয়েছে পয়েন্ট ৮: স্বাবর ও অস্বাবর উভয়ের জন্য সম্পদ রেজিস্টার আছে পয়েন্ট ৫: স্বাবর অথবা অস্বাবর সম্পদ রেজিস্টার আছে এবং ২০২১-২২ অর্থবছরের সময়ে হালনাগাদ করা হয়েছে পয়েন্ট ৪: স্বাবর অথবা অস্বাবর সম্পদ রেজিস্টার আছে পয়েন্ট ০: কোনও সম্পদ রেজিস্টার নেই

			২.৩. এডিপি রিপোর্ট প্রস্তুত করা হয়েছে (নতুন সূচক)	২০২০-২০২১ অথবা ২০২১-২২ অর্থবছরের এডিপি রিপোর্ট	নির্ধারিত ছক ব্যবহার করে এডিপি রিপোর্ট প্রস্তুত করা হয়েছে: পয়েন্ট ১০: ২০২১-২২ অর্থবছরের এডিপি রিপোর্ট ইতোমধ্যে প্রস্তুত করা হয়েছে পয়েন্ট ৮: ২০২০-২১ অর্থবছরের এডিপি রিপোর্ট আগস্ট ৩১, ২০২১ এর পূর্বে প্রস্তুত করা হয়েছে পয়েন্ট ৬: ২০২০-২১ অর্থবছরের এডিপি রিপোর্ট সেপ্টেম্বর ০১, ২০২১ এর পূর্বে প্রস্তুত করা হয়েছে পয়েন্ট ৩: ২০২০-২১ অর্থবছরের এডিপি রিপোর্ট প্রস্তুত করা হয়েছে কিন্তু তারিখ নিশ্চিত হয়নি পয়েন্ট ০: কোন এডিপি রিপোর্ট প্রস্তুত করা হয়নি
২.৩. বার্ষিক আর্থিক বিবরণী প্রস্তুত করা হয়েছে	১) ২০১৮-১৯ অর্থবছরের বার্ষিক আর্থিক বিবরণী ২) আর্থিক বিবৃতি অনুমোদনের জন্য ইউজেপি সভার কার্যবিবরণী	আর্থিক বিবরণী অনুমোদনের তারিখ: পয়েন্ট ৭: ৩১ ডিসেম্বর ২০১৯ এর পূর্বে পয়েন্ট ৫: ১ থেকে ৩১ জানুয়ারি ২০২০ পয়েন্ট ৪: ১ থেকে ২৪ ফেব্রুয়ারি ২০২০ পয়েন্ট ৩: ১ থেকে ৩১ মার্চ ২০২০ পয়েন্ট ২: এপ্রিল ২০২০ এর পরে বা তারিখটি নিশ্চিত হওয়া যায়নি পয়েন্ট ০: আর্থিক বিবরণী নেই	২.৪. বার্ষিক আর্থিক বিবরণী প্রস্তুত করা হয়েছে (পিএ১-৫: ২.৩ এর মতো)	১) ২০২০-২১ অর্থবছরের বার্ষিক আর্থিক বিবরণী	আর্থিক বিবরণী অনুমোদনের তারিখ: পয়েন্ট ১০: ৩১ ডিসেম্বর ২০২১ এর পূর্বে পয়েন্ট ৮: ১ থেকে ৩১ জানুয়ারি ২০২২ পয়েন্ট ৬: ১ থেকে ২৪ ফেব্রুয়ারি ২০২২ পয়েন্ট ৪: ১ থেকে ৩১ মার্চ ২০২২ পয়েন্ট ২: এপ্রিল ২০২২ মধ্যে এবং এর পরে বা তারিখটি নিশ্চিত হওয়া যায়নি পয়েন্ট ০: আর্থিক বিবরণী নেই
২.৪. প্রাথমিক বাজেট এবং প্রকৃত খরচের মধ্যে ব্যবধান কমেছে	১) বার্ষিক বাজেট (প্রাথমিক) অর্থবছর ২০১৯-২০ (প্রাথমিক বাজেট এবং প্রকৃত ব্যয়ের তুলনা)	ব্যবধান পরিমাপ (%): পয়েন্ট ৭: ব্যবধান = + / - ১৫% বা তার চেয়ে কম পয়েন্ট ৫: ব্যবধান +/- ১৬ থেকে ২০% পয়েন্ট ৪: ব্যবধান +/- ২১ থেকে ২৫% পয়েন্ট ৩: ব্যবধান +/- ২৬ থেকে ৩০% পয়েন্ট ১: ব্যবধান +/- ৩১ বা তার বেশি পয়েন্ট ০: যদি তুলনা করা না যায়	প্রযোজ্য নয়	প্রযোজ্য নয়	প্রযোজ্য নয়
৩. পরিকল্পনা ও বাজেট সক্ষমতা (প্রতিটি সূচকের জন্য ৭ নম্বর)			৩. পরিকল্পনা ও বাজেট সক্ষমতা (প্রতিটি সূচকের জন্য ১০ নম্বর)		
৩.১. অগ্রাধিকার সম্পন্ন প্রকল্পের তালিকাসহ পঞ্চবার্ষিকী উন্নয়ন পরিকল্পনা প্রস্তুত করা হয়েছে	১) পঞ্চবার্ষিকী উন্নয়ন পরিকল্পনা বই	অর্থবছর ২০১৯-২০২০ বা ২০২০-২০২১ উভয়সহ পঞ্চবার্ষিকী উন্নয়ন পরিকল্পনার বই: পয়েন্ট ৭: সেক্টর ভিত্তিক এবং ইউনিয়ন ভিত্তিক তালিকা আছে পয়েন্ট ৫: সেক্টর ভিত্তিক অথবা ইউনিয়ন ভিত্তিক তালিকা আছে পয়েন্ট ৩: পঞ্চবার্ষিকী পরিকল্পনা বিদ্যমান তবে সেক্টর ভিত্তিক এবং ইউনিয়ন ভিত্তিক তালিকা নেই পয়েন্ট ০: পঞ্চবার্ষিকী পরিকল্পনা নেই	৩.১. যথাযথ বিষয়বস্তুসহ পঞ্চবার্ষিকী উন্নয়ন পরিকল্পনা প্রস্তুত করা হয়েছে (পিএ১-৫: ৩.১ এর মতো)	পঞ্চবার্ষিকী উন্নয়ন পরিকল্পনা বই	অর্থবছর ২০২২-২৩ সহ পঞ্চবার্ষিকী উন্নয়ন পরিকল্পনার বই: পয়েন্ট ১০: ৬ টি যথাযথ বিষয়বস্তু রয়েছে পয়েন্ট ৮: ৪ - ৫ টি যথাযথ বিষয়বস্তু রয়েছে পয়েন্ট ৫: ৩ টি যথাযথ বিষয়বস্তু রয়েছে পয়েন্ট ৩: ১- ২ টি যথাযথ বিষয়বস্তু রয়েছে পয়েন্ট ১: কোন বিষয়বস্তু নেই পয়েন্ট ০: পঞ্চবার্ষিকী পরিকল্পনা নেই
প্রযোজ্য নয়	প্রযোজ্য নয়	প্রযোজ্য নয়	৩.২. যথাযথ বিষয়বস্তুসহ ২০২১-২২ অথবা ২০২২-২৩ অর্থবছরের বার্ষিক উন্নয়ন পরিকল্পনা প্রস্তুত করা হয়েছে (নতুন সূচক)	রিপোর্ট এবং ২০২১-২২ অথবা ২০২২-২৩ অর্থবছরের বার্ষিক উন্নয়ন পরিকল্পনা (এপি) নথি।	২০২১-২২ অথবা ২০২২-২৩ অর্থবছরের বার্ষিক উন্নয়ন পরিকল্পনা (এডিপি) বই: পয়েন্ট ১০: ২০২২-২৩ অর্থবছরের এডিপিতে ৬ টি বা তার অধিক যথাযথ বিষয়বস্তু রয়েছে পয়েন্ট ৮: ২০২১-২২ অর্থবছরের এডিপিতে ৬ টি বা তার অধিক যথাযথ বিষয়বস্তু রয়েছে পয়েন্ট ৭: ২০২২-২৩ অর্থবছরের এডিপিতে ৩-৫ টি যথাযথ বিষয়বস্তু রয়েছে পয়েন্ট ৬: ২০২১-২২ অর্থবছরের এডিপিতে ৩-৫ টি যথাযথ বিষয়বস্তু রয়েছে পয়েন্ট ৪: ২০২২-২৩ অর্থবছরের এডিপিতে ১-২ টি যথাযথ বিষয়বস্তু রয়েছে পয়েন্ট ৩: ২০২১-২২ অর্থবছরের এডিপিতে ১-২ টি যথাযথ বিষয়বস্তু রয়েছে পয়েন্ট ১: ২০২১-২২ অথবা ২০২২-২৩ অর্থবছরের এডিপিতে কোন যথাযথ বিষয়বস্তু নেই পয়েন্ট ০: কোন বার্ষিক উন্নয়ন পরিকল্পনা প্রস্তুত করা হয়নি
৩.২. উপজেলা পরিষদের উন্নয়ন তহবিল ব্যবহার নির্দেশিকা ২০১৪ অনুসরণে উন্নয়ন তহবিল ব্যবহার করা হয়েছে	১) এডিপি তালিকা এবং উপজেলা প্রকৌশলীর সাথে সাক্ষাৎকার	১১ টি সেক্টরের মধ্যে এডিপিতে সেক্টরের সংখ্যা: পয়েন্ট ৭: ৮ বা তার বেশি সেক্টর পয়েন্ট ৫: ৬ বা ৭ সেক্টর পয়েন্ট ৩: ৪ বা ৫ সেক্টর পয়েন্ট ২: ৩ সেক্টর পয়েন্ট ০: ২ বা তার চেয়ে কম সেক্টর	প্রযোজ্য নয়	প্রযোজ্য নয়	প্রযোজ্য নয়
৩.৩. উপজেলা পরিষদের কর্মকর্তাগণ কর্তৃক উন্নয়ন প্রকল্পের কার্যক্রম পরিদর্শন করা হয়েছে	১) সাইট পরিদর্শন চেকলিস্ট, ইউএনও এবং উপজেলা প্রকৌশলীর সাথে সাক্ষাৎকার ২) ভ্রমণ ডায়েরি	মোট এডিপি প্রকল্পগুলির মধ্যে কত (%) প্রকল্প পরিদর্শন করেছে: পয়েন্ট ৭: ৯০% বা তার বেশি পয়েন্ট ৬: ৮০ থেকে ৮৯% পয়েন্ট ৫: ৭০ থেকে ৭৯% পয়েন্ট ৪: ৬০ থেকে ৬৯% পয়েন্ট ৩: ৫০ থেকে ৫৯% পয়েন্ট ২: ৪০ থেকে ৪৯% পয়েন্ট ১: ৪০% এর চেয়ে কম পয়েন্ট ০: কিছুই নেই	প্রযোজ্য নয়	প্রযোজ্য নয়	প্রযোজ্য নয়
৩.৪. প্রতিটি প্রকল্পের জন্য উপজেলা প্রকল্প প্রস্তাবনা (ইউপিপি) প্রস্তুত	১) অর্থবছর ২০১৯-২০ এর জন্য ইউপিপি নথি	মোট এডিপি প্রকল্পের মধ্যে ইউপিপি (%) প্রস্তুত: পয়েন্ট ৭: ১০০% পয়েন্ট ৬: ৯০-৯৯%	প্রযোজ্য নয়	প্রযোজ্য নয়	প্রযোজ্য নয়

করা এবং তা স্থায়ী কমিটি ও উপজেলা পরিষদের সভায় আলোচিত হয়েছে		পয়েন্ট ৫: ৮০ থেকে ৮৯% পয়েন্ট ৪: ৭০ থেকে ৭৯% পয়েন্ট ৩: ৬০ থেকে ৬৯% পয়েন্ট ২: ৫০ থেকে ৫৯% পয়েন্ট ১: ৫০% এর কম পয়েন্ট ০: কিছুই নেই			
৪. স্বচ্ছতা এবং জবাবদিহিতা (প্রতিটি সূচকের জন্য ৪ নম্বর)			৪. স্বচ্ছতা এবং জবাবদিহিতা (প্রতিটি সূচকের জন্য ১০ নম্বর)		
৪.১. প্রতিটি ইউনিয়ন পরিষদে ইউনিয়ন উন্নয়ন সমন্বয় কমিটি (ইউডিসিসি) এর সভা অনুষ্ঠিত হয়েছে	১) ইউডিসিসি সভার কার্যবিবরণী উপজেলা পরিষদে সংরক্ষিত নথি	মোট ইউডিসিসি সভার কার্যবিবরণী মধ্যে কত (%) উপজেলা পরিষদে নথিতে সংরক্ষিত আছে (প্রত্যেক ইউনিয়নে ৬ টি সভা): পয়েন্ট ৪: ৮০% বা তার বেশি পয়েন্ট ৩: ৬০ থেকে ৭৯% পয়েন্ট ২: ৪০ থেকে ৫৯% পয়েন্ট ১: ৪০% এর কম পয়েন্ট ০: কিছুই নেই	প্রযোজ্য নয়	প্রযোজ্য নয়	প্রযোজ্য নয়
৪.২. জনগণের মতামতের জন্য বার্ষিক বাজেট এবং বার্ষিক উন্নয়ন পরিকল্পনা নোটিশ বোর্ড এবং ওয়েবসাইটে প্রদর্শিত হয়েছে	১) নোটিশ বোর্ড এবং ওয়েবসাইট	বার্ষিক বাজেট এবং বার্ষিক উন্নয়ন পরিকল্পনা (এডিপি) প্রদর্শন স্থিতি: পয়েন্ট ৪: বার্ষিক বাজেট এবং এডিপি নোটিশ বোর্ড এবং ওয়েবসাইটে দু'টিতে আছে পয়েন্ট ৩: বার্ষিক বাজেট অথবা এডিপি নোটিশ বোর্ড এবং ওয়েবসাইটে দু'টিতে আছে এবং অন্যটি নোটিশ বোর্ড বা ওয়েবসাইটে আছে পয়েন্ট ২: বার্ষিক বাজেট এবং এডিপি নোটিশ বোর্ড অথবা ওয়েবসাইটে আছে পয়েন্ট ১: বার্ষিক বাজেট অথবা এডিপি নোটিশ বোর্ড অথবা ওয়েবসাইটে আছে পয়েন্ট ০: কিছুই প্রদর্শিত হয়নি	প্রযোজ্য নয়	প্রযোজ্য নয়	প্রযোজ্য নয়
৪.৩. উপজেলা পরিষদের তথ্য প্রদানকারী কর্মকর্তা নির্দিষ্ট করা হয়েছে এবং বিষয়টি জনগণকে অবহিত করা হয়েছে	১) তথ্য প্রদানকারী কর্মকর্তা নিয়োগের দাপ্তরিক নথি, নোটিশ বোর্ড এবং ওয়েবসাইট	তথ্য প্রদানকারী কর্মকর্তা নিয়োগ এর নথি প্রদর্শন স্থিতি: পয়েন্ট ৪: তথ্য প্রদানকারী কর্মকর্তা নিয়োগ এর নথি নোটিশ বোর্ড অথবা ওয়েবসাইটে আছে পয়েন্ট ২: তথ্য প্রদানকারী কর্মকর্তা নিয়োগ এর নথি আছে তবে প্রদর্শিত হয়নি পয়েন্ট ০: কোন তথ্য প্রদানকারী কর্মকর্তা নিয়োগ হয়নি	৪.১. উপজেলা পরিষদের তথ্য প্রদানকারী কর্মকর্তা নির্দিষ্ট করা হয়েছে এবং বিষয়টি জনগণকে অবহিত করা হয়েছে (পিএ১-৫: ৪.৩ এর মতো)	তথ্য প্রদানকারী কর্মকর্তা নিয়োগের দাপ্তরিক নথি এবং ওয়েবসাইট	তথ্য প্রদানকারী কর্মকর্তা নিয়োগ এর নথি ওয়েবসাইটে প্রদর্শন স্থিতি: পয়েন্ট ১০: তথ্য প্রদানকারী কর্মকর্তা নিয়োগ করা হয়েছে পয়েন্ট ০: কোন তথ্য প্রদানকারী কর্মকর্তা নিয়োগ করা হয়নি
৪.৪. সেবা প্রদানের অঙ্গীকার (সিটিজেন চার্টার) প্রকাশ করা হয়েছে	১) সেবা প্রদানের অঙ্গীকার (সিটিজেন চার্টার) বা ইউএনও এর সাথে সাক্ষাৎকার	নোটিশ বোর্ড / ওয়েবসাইটে সেবা প্রদানের অঙ্গীকার (সিটিজেন চার্টার) প্রদর্শন স্থিতি: পয়েন্ট ৪: সেবা প্রদানের অঙ্গীকার (সিটিজেন চার্টার) প্রস্তুত, প্রকাশ ও হালনাগাদ হয়েছে, পয়েন্ট ২: সেবা প্রদানের অঙ্গীকার (সিটিজেন চার্টার) প্রস্তুত, প্রকাশ হলেও হালনাগাদ হয়নি পয়েন্ট ০: সেবা প্রদানের অঙ্গীকার (সিটিজেন চার্টার) প্রস্তুত বা প্রকাশ হয়নি	৪.২. সেবা প্রদানের অঙ্গীকার (সিটিজেন চার্টার) প্রকাশ করা হয়েছে (পিএ১-৫: ৪.৪ এর মতো)	ওয়েবসাইটে সেবা প্রদানের অঙ্গীকার (সিটিজেন চার্টার)	সেবা প্রদানের অঙ্গীকার (সিটিজেন চার্টার) ওয়েবসাইটে প্রদর্শন স্থিতি: পয়েন্ট ১০: সেবা প্রদানের অঙ্গীকার (সিটিজেন চার্টার) ওয়েবসাইটে আছে এবং বিষয়টি প্রকাশ করা হয়েছে পয়েন্ট ০: সেবা প্রদানের অঙ্গীকার (সিটিজেন চার্টার) নেই

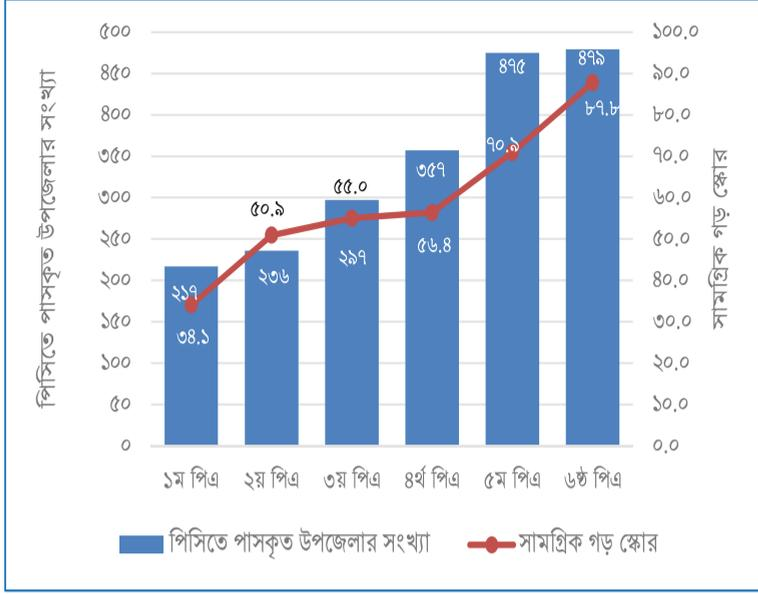
দ্রষ্টব্য: এই সারণীতে, পিএ ১-৫ এবং পিএ৬-এর সংশ্লিষ্ট সূচকগুলি স্পষ্টতার জন্য একই সারিতে সাজানো হয়েছে। যাদের কোন সম্পর্কিত সূচক নেই তাদের 'প্রযোজ্য নয়' হিসাবে দেখানো হয়েছে।

সারণি ৩: কর্মদক্ষতা মূল্যায়ন ফলাফলের সারসংক্ষেপ (১ম থেকে ৬ষ্ঠ পিএ এর তুলনা)												
পিএসমূহ →	১ম পিএ		২য় পিএ		৩য় পিএ		৪র্থ পিএ		৫ম পিএ		৬ষ্ঠ পিএ*	
জরিপকৃত উপজেলার সংখ্যা	৪৮৮		৪৯১		৪৯২		৪৯২		৪৯২		৪৯২	
পূর্বশর্তসমূহ (পিসি)	সংখ্যা	%	সংখ্যা	%	সংখ্যা	%	সংখ্যা	%	সংখ্যা	%	সংখ্যা	%
পূর্বশর্তসমূহ বিষয়ে কৃতকার্য হওয়া উপজেলার সংখ্যা	২১৭	৪৪.৫%	২৩৬	৪৮.১%	২৯৭	৬০.৪%	৩৫৭	৭২.৬%	৪৭৫	৯৬.৫%	৪৭৯	৯৭.৪%
পূর্ববর্তী মূল্যায়নের থেকে পরিবর্তন (%)			১৯	৩.৬%	৬১	১২.৩%	৬০	১২.২%	১১৮	২৩.৯%	৪	০.৯%
কর্মদক্ষতা মূল্যায়নে প্রাপ্ত নম্বর (সর্বোচ্চ ১০০)												
সার্বিক গড় (পূর্বশর্তসমূহ বিবেচনা ব্যতিত)	৩৪.১		৫০.৯		৫৫.০		৫৬.৪		৭০.৯		৮৭.৮৪	
গড় (যে সকল উপজেলা পূর্বশর্ত বিষয়ে কৃতকার্য হয়েছে)	৪৫.২		৬৭.৮		৭০.৯		৬৬.৭		৭২.৩		৮৮.৯৮	
গড় (যে সকল উপজেলা পূর্বশর্ত বিষয়ে কৃতকার্য হতে পারেনি)	২৫.৩		৩৫.২		৩০.৯		২৯.৮		৩৩.২		৪৫.৫৩	
সর্বোচ্চ প্রাপ্ত নম্বর	৮২		৮৮		১০০		১০০		৯৫		১০০	
সর্বনিম্ন প্রাপ্ত নম্বর	০		০		০		০		০		০	
মিডিয়ান স্কোর	৩৩		৫৩		৫৮		৬০		৭৪		৯০	

* পিএ৬ অনলাইন পদ্ধতি (প্রতিটি নির্দেশকের জন্য সর্বোচ্চ ১০ স্কোর সহ ৫টি পূর্বশর্ত এবং ১০টি কর্মদক্ষতা সূচক নেয়া হয়েছে)

দ্রষ্টব্য: যেহেতু পূর্বশর্ত এবং স্কোরিং সূচকগুলির জন্য কর্মদক্ষতা পরিমাপ পদ্ধতি পিএ১-৫ এবং পিএ৬ এর মধ্যে আলাদা, সতরাং তাদের মধ্যে সরাসরি তুলনা দেখানো হয়নি। উল্লেখিত সকল ছক ও চিত্রসমূহ পিএ৬ এর ফলাফল দেখানো হয়েছে। এগুলির সাথে অন্য পরিসংখ্যানগুলিকে পিএ১-৫ এর রেফারেন্স হিসাবে বিবেচনা করা যেতে পারে।

চিত্র ৫: পিসিতে পাসকৃত উপজেলার সংখ্যা এবং সামগ্রিক গড় স্কোর (পিএ ১ - পিএ ৬)



প্রধান ফলাফল:

- ১) পূর্বশর্ত সূচকসমূহে উত্তীর্ণ উপজেলার সংখ্যা উল্লেখযোগ্যভাবে বৃদ্ধি পেয়েছে।
- ২) গড় স্কোরসমূহ ক্রমাগত বৃদ্ধি পেয়েছে।

দ্রষ্টব্য: যেহেতু পূর্বশর্ত এবং স্কোরিং সূচকগুলির জন্য কর্মদক্ষতা পরিমাপ পদ্ধতি পিএ১-৫ এবং পিএ৬ এর মধ্যে আলাদা, সতরাং তাদের মধ্যে সরাসরি তুলনা দেখানো হয়নি।

চিত্র ৬: কর্মদক্ষতা মূল্যায়নে (পিএ) গড় স্কোর গ্রুপ অনুসারে উপজেলার সংখ্যা (১০০ নম্বর এর মধ্যে)

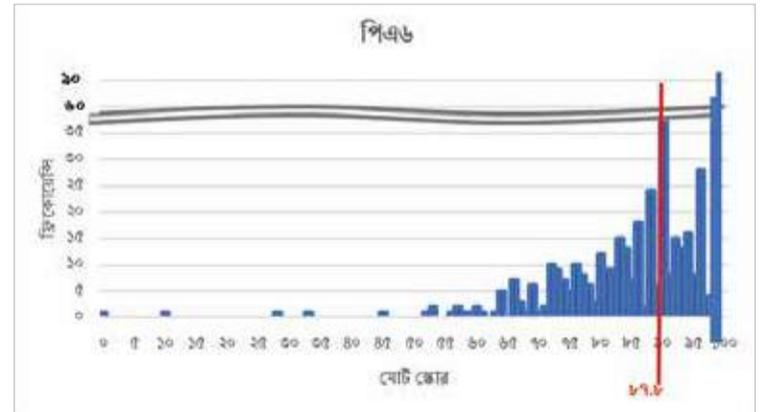
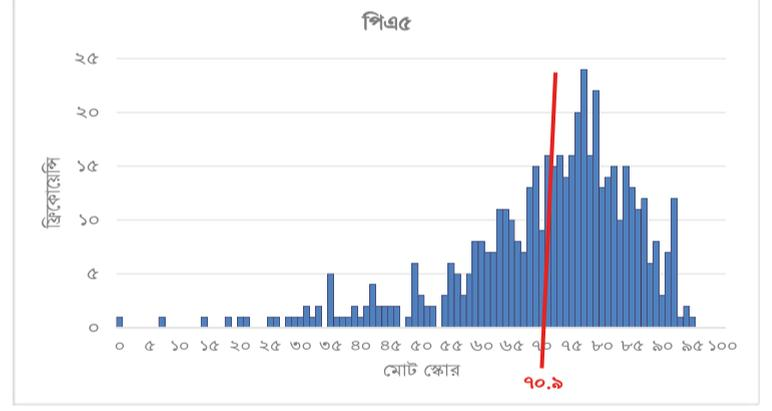
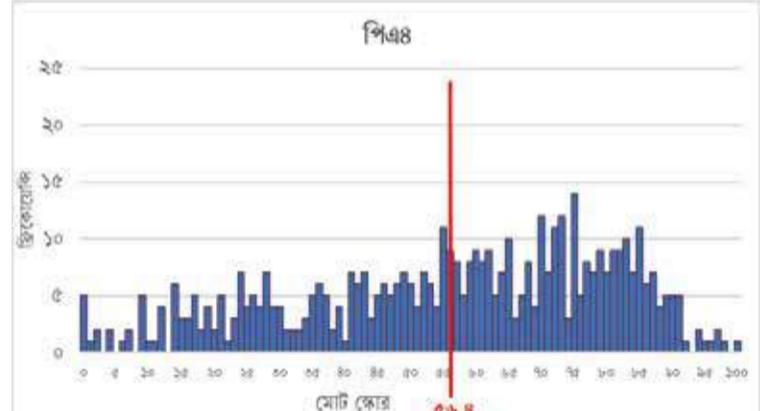
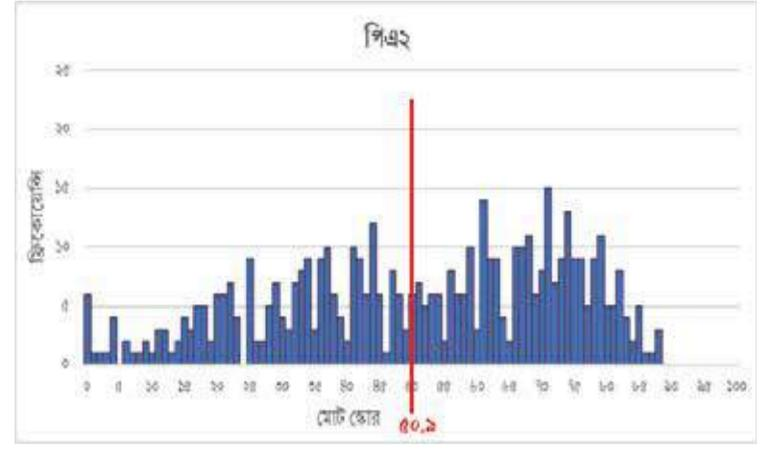
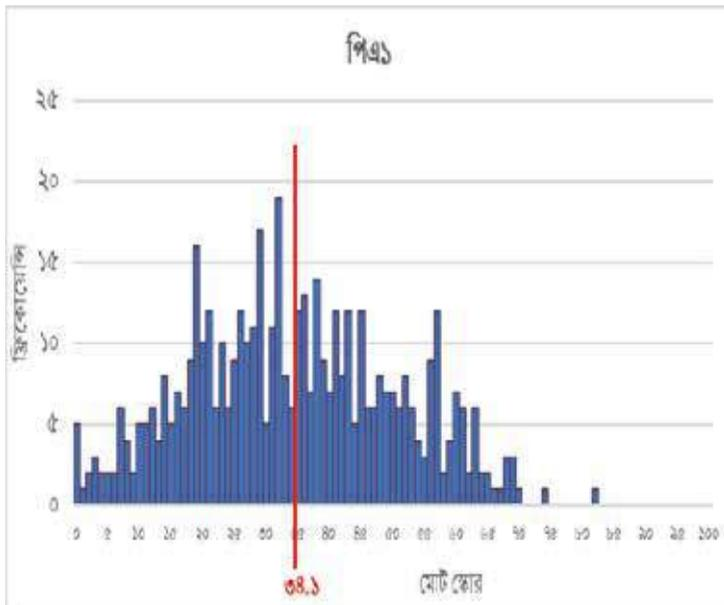


প্রধান ফলাফল:

১. উচ্চ কর্মদক্ষতাসীল উপজেলাসমূহের শতকরা হার পিএ ১ থেকে পিএ৬ এ বৃদ্ধি পেয়েছে।
২. সেই অনুসারে, নিম্ন কর্মদক্ষতাসীল উপজেলাসমূহের শতকরা হার পিএ ১ থেকে পিএ৬ এ হ্রাস পেয়েছে।
৩. সবশেষে, পিএ৬ এ ১০০ নম্বরের মধ্যে ৩৮০টি (৭৭.২%) উপজেলা ৮০ এর উপরে নম্বর অর্জন করেছে।

দ্রষ্টব্য: যেহেতু পূর্বশর্ত এবং স্কোরিং সূচকগুলির জন্য কর্মদক্ষতা পরিমাপ পদ্ধতি পিএ১-৫ এবং পিএ৬ এর মধ্যে আলাদা, সতরাং তাদের মধ্যে সরাসরি তুলনা দেখানো হয়নি।

চিত্র ৭: পিএ১-৬ পর্যন্ত সমস্ত উপজেলার গড় স্কোর এবং বিতরণ এর পরিবর্তন

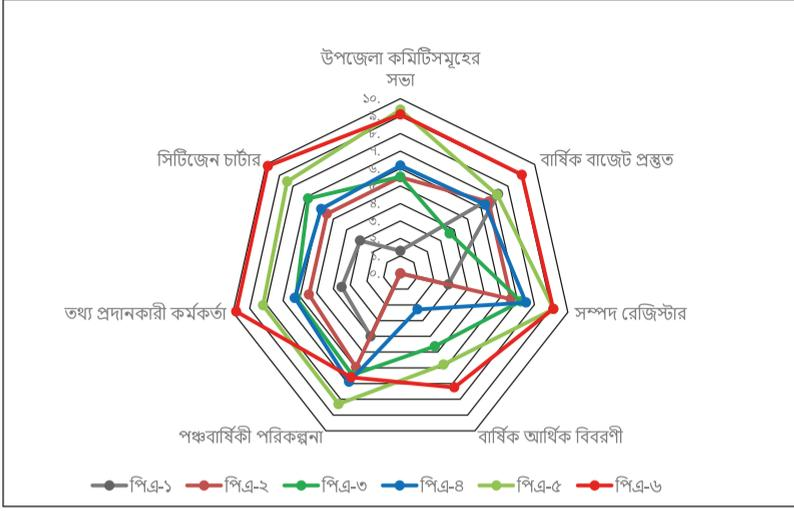


প্রধান ফলাফল:

১. উপজেলা স্কোর বিতরণ পিএ ১ এ কম স্কোর (বাম পাশে) কেন্দ্রীভূত হয়েছিল তবে এটি পিএ ২ এবং পিএ ৪ তে উচ্চতর স্কোরের (ডান পাশের) দিকে বিস্তার লাভ শুরু করেছে এবং পরিষ্কারভাবে পিএ৫-৬ এ উচ্চতর স্কোর (ডান পাশে) কেন্দ্রীভূত হয়েছে।
২. নিম্ন স্কোরিং উপজেলাগুলি এখনও বাম দিকে অবশিষ্ট রয়েছে যা চিত্রে লেজ আকারের বিতরণ হিসাবে দেখা যাচ্ছে। এটি সুস্পষ্ট যে এই কম স্কোরিং উপজেলাসমূহের "কম স্কোরের" কারণ খুঁজে বের করা এবং এর জন্য বিশেষ মনোযোগ ও কার্যকর ব্যবস্থা নেওয়া প্রয়োজন।
৩. পিএ১ এবং পিএ৬ উভয় ক্ষেত্রেই স্কোর বন্টনের বিশ্লেষণে একটি স্বাভাবিক সারণী প্রকাশ করা হয়েছে, যা ছয়টি পিএ-তে প্রায় সমস্ত উপজেলার কর্মদক্ষতার সামগ্রিক উন্নতির চিত্র উঠে এসেছে। এই উপজেলাগুলোর ফলাফল প্রতীয়মান হয় যে, সুশাসনের ক্ষেত্রে কর্মদক্ষতা বাড়ানোর প্রচেষ্টা ফলপ্রসূ হয়েছে।

৮ | উপজেলা পরিষদসমূহের ৬ষ্ঠ পর্যায়ের কর্মদক্ষতা মূল্যায়ন ফলাফল

চিত্র ৮: কর্মদক্ষতা মূল্যায়নে (পিএ১ থেকে পিএ৬) কর্মদক্ষতার ০৭টি সূচকসমূহের গড় স্কোর (১০ নম্বর এর মধ্যে)



দ্রষ্টব্য:

- এই চিত্রটি কেবলমাত্র ৭টি কর্মদক্ষতা সূচকসমূহে যা পিএ গুলোতে সরাসরি তুলনাযোগ্য।
- তুলনামূলক বিশ্লেষণের জন্য পিএ১-৫ স্কোরের সকল কর্মদক্ষতা সূচকসমূহকে সর্বোচ্চ ৭ স্কোর থেকে ১০ এ উন্নীত করা হয়েছে।
- পিএ৬-এ, প্রতিটি কর্মদক্ষতা সূচকের জন্য সর্বোচ্চ স্কোর ১০ বরাদ্দ করা হয়েছে।

প্রধান ফলাফল:

- পিএ১-৫ এর তুলনায় পিএ৬-এ পঞ্চবার্ষিকী পরিকল্পনা ছাড়া বেশিরভাগ কর্মদক্ষতা সূচকের স্কোর বৃদ্ধি পেয়েছে। এখানে প্রতীয়মান যে, উল্লেখযোগ্য সংখ্যক উপজেলার বিদ্যমান পঞ্চবার্ষিকী পরিকল্পনার মেয়াদ উত্তীর্ণ হয়েছে।
- পিএ৬-এ, ০৭টি তুলনামূলক সূচকের মধ্যে, ০৫টি (৭১%) সূচক ১০ স্কোরের মধ্যে ৯০% এর বেশি স্কোর করেছে।

প্রধান ফলাফল:

- পিএ৫ এর তুলনায় ইউসিসেস সভা, সম্পদ রেজিস্টার এবং পঞ্চবার্ষিকী পরিকল্পনা ছাড়া পিএ৬-এ প্রতিটি সূচকের গড় স্কোর বৃদ্ধি পেয়েছে।
- পিএ৬-এ নতুন অন্তর্ভুক্ত সূচকসমূহ 'উপজেলা পরিষদের সভা' এবং 'এডিপি প্রতিবেদন প্রস্তুত' গড় স্কোর তুলনামূলকভাবে ৯ এর বেশি হয়েছে। তবে, বার্ষিক উন্নয়ন পরিকল্পনার ক্ষেত্রে স্কোর ৭.৮৭ লক্ষ্য করা যাচ্ছে।
- বার্ষিক বাজেট সূচকে পিএ৫-এ ৭.২১ থেকে পিএ৬-এ ৯.০৫ উন্নীত হয়েছে।

সারণি ৫: বিভাগ অনুসারে নির্বাচিত ও অনির্বাচিত উপজেলার সংখ্যা এবং গড় স্কোর অনুসারে অবস্থান (পিএ৬)

ক্রম নং	বিভাগের নাম	মোট উপজেলার সংখ্যা	নির্বাচিত উপজেলার সংখ্যা	অনির্বাচিত উপজেলার সংখ্যা	নির্বাচিত উপজেলার হার	গড় প্রাপ্ত নম্বর
১	খুলনা	৫৯	৫৯	০	১০০%	৯২.৮
২	ময়মনসিংহ	৩৫	৩২	৩	৯১.৪%	৯১.২
৩	রাজশাহী	৬৭	৬৭	০	১০০%	৮৯.৩
৪	রংপুর	৫৮	৫৭	১	৯৮.৩%	৮৮.৫
৫	বরিশাল	৪২	৪২	০	১০০%	৮৮.৫
৬	ঢাকা	৮৮	৮৬	২	৯৭.৭%	৮৭.৭
৭	চট্টগ্রাম	১০৩	৯৬	৭	৯৩.২%	৮৪.৬
৮	সিলেট	৪০	৪০	০	১০০%	৮২.২
সর্বমোট		৪৯২	৪৭৯	১৩	৯৭.৪%	৮৭.৮

প্রধান ফলাফল:

- খুলনা বিভাগে সর্বোচ্চ গড় স্কোর ৯২.৮, তারপরে ময়মনসিংহ গড় স্কোর ৯১.২ এবং সিলেট বিভাগে সর্বনিম্ন গড় স্কোর ৮২.৫।
- খুলনা, রাজশাহী, বরিশাল এবং সিলেট বিভাগের মোট উপজেলার মধ্যে সবকটি উপজেলা নির্বাচিত হয়েছে কিন্তু বাকি চারটি বিভাগের কিছু কিছু উপজেলা নির্বাচিত হয়নি।
- সামগ্রিকভাবে, পিএ৬-এ শতকরা ৯৭.৪% উপজেলা পূর্বশর্তে উত্তীর্ণ হয়েছে এবং সকল বিভাগের ১০০ এর মধ্যে গড় স্কোর ৮৭.৮।

সারণি ৮: পিএ ভিত্তিক কর্মদক্ষতার সূচকসমূহের গড় প্রাপ্ত নম্বর (১০ নম্বরের মধ্যে)

পিএ ১-৫ সূচকের ক্রম নং	পিএ ৬ সূচকের ক্রম নং	উপজেলার সংখ্যা	কর্মদক্ষতার সূচকসমূহ					
			৪৮৮	৪৯১	৪৯২	৪৯২	৪৯২	৪৯২
			গড় প্রাপ্ত নম্বর	গড় প্রাপ্ত নম্বর	গড় প্রাপ্ত নম্বর	গড় প্রাপ্ত নম্বর	গড় প্রাপ্ত নম্বর	গড় প্রাপ্ত নম্বর
প্রযোজ্য নয়	১.১	উপজেলা পরিষদের সভা	প্রযোজ্য নয়	প্রযোজ্য নয়	প্রযোজ্য নয়	প্রযোজ্য নয়	প্রযোজ্য নয়	৯.৮৩
১.১	১.২	ইউসিস সভা করা এবং কার্যবিবরণী তৈরী করা	১.২৯	৫.৫১	৫.৫৩	৬.১৭	৯.৩৬	৯.১
১.২	প্রযোজ্য নয়	ইউসিস সভায় সরকারি কর্মকর্তাগণের উপস্থিতি	৩.৪৩	৬.২৪	৫.৩১	৬	৮.৭১	প্রযোজ্য নয়
১.৩	প্রযোজ্য নয়	প্রজেক্ট সিলেকশন কমিটি (পিএসসি) কার্যকর করা	১.৫৭	২.২	২.৬১	২.৭	৪.৯৪	প্রযোজ্য নয়
১.৪	প্রযোজ্য নয়	উন্নয়ন কার্যক্রমের প্রস্তাবনা	৪.৮৬	৫.৭৭	৩.৭৬	৪.১	৬.৮৬	প্রযোজ্য নয়
২.১	২.১	বার্ষিক বাজেট প্রস্তুত এবং অনুমোদন	৭.২৯	৬.৫৭	৩.৬৭	৬.৩১	৭.২১	৯.০৫
২.২	২.২	সম্পদ রেজিস্টার (রক্ষণাবেক্ষণ ও হালনাগাদ)	২.৮৬	৬.৬	৭.১৯	৭.৫	৯.১৪	৯.১৩
প্রযোজ্য নয়	২.৩	এডিপি প্রতিবেদন প্রস্তুত করা	প্রযোজ্য নয়	প্রযোজ্য নয়	প্রযোজ্য নয়	প্রযোজ্য নয়	প্রযোজ্য নয়	৯.৩৬
২.৩	২.৪	বার্ষিক আর্থিক বিবরণী প্রস্তুত করা	০	০	৪.৬৩	২.২৯	৫.৭৯	৭.২৪
২.৪	প্রযোজ্য নয়	বাজেট এবং প্রকৃত খরচের মধ্যে ব্যবধান	৪	৫.১৪	৬.০৩	৬.৫৯	৫.৩৪	প্রযোজ্য নয়
৩.১	৩.১	প্রকল্পের তালিকাসহ পঞ্চবার্ষিকী উন্নয়ন পরিকল্পনা	৪	৫.৯৬	৬.৪৬	৬.৮৯	৮.৩	৬.৬
প্রযোজ্য নয়	৩.২	বার্ষিক উন্নয়ন পরিকল্পনা (এপি) প্রস্তুত করা	প্রযোজ্য নয়	প্রযোজ্য নয়	প্রযোজ্য নয়	প্রযোজ্য নয়	প্রযোজ্য নয়	৭.৮৭
৩.২	প্রযোজ্য নয়	বিভিন্ন খাতে এডিপি বরাদ্দ	৬.২৯	৭.০৯	৭.২৭	৮.৪৩	৯.২১	প্রযোজ্য নয়
৩.৩	প্রযোজ্য নয়	কর্মকর্তাগণ প্রকল্পের কার্যক্রম পরিদর্শন	৬.১৪	৪.৪৭	৪.৯৬	৪.৩১	৫.২৯	প্রযোজ্য নয়
৩.৪	প্রযোজ্য নয়	উপজেলা প্রকল্প প্রস্তাবনা (ইউপিপি) প্রস্তুত করা	০.২৯	৫.৭১	৫.৬৯	৬.৭৭	৩.৬১	প্রযোজ্য নয়
৪.৩	৪.১	উপজেলা তথ্য প্রদানকারী কর্মকর্তা	৩.৫	৫.৪৬	৬.২৩	৬.৩	৮.২	৯.৮
৪.৪	৪.২	সেবা প্রদানের অঙ্গীকার (সিটিজেন চার্টার)	৩	৫.৪৭	৬.৮৭	৫.৯	৮.৪৩	৯.৮৬
৪.১	প্রযোজ্য নয়	প্রতিটি ইউনিয়ন পরিষদে ইউডিসিসির সভা	১.৫	৪.২৬	৫.১৬	৫.৩৭	৬.৫৬	প্রযোজ্য নয়
৪.২	প্রযোজ্য নয়	বাজেট এবং পঞ্চবার্ষিকী উন্নয়ন পরিকল্পনা প্রদর্শন	৩.৭৬	৫.২৯	৪.৭৩	৪.২৩	৭.৫৩	প্রযোজ্য নয়

লিঙ্ক	পিএ৬ এবং পিএ১-৫ সূচকসমূহ একই	পিএ১-৫ এর সূচকসমূহ পিএ৬ এ নেওয়া হয়নি	নতুন সূচকসমূহ পিএ৬ এ অন্তর্ভুক্ত করা হয়েছে

দ্রষ্টব্য

- পিএ ১-৫ এ ১৬টি সূচকের মধ্যে, ০৭টি সূচক পিএ৬ এ পরিমাপ করা হয়েছে।
- পিএ৬-এ ৭টি কর্মদক্ষতা সূচক পিএ ১-৫ এর কর্মদক্ষতা সূচক একই আছে।
- পিএ৬ এ ৩টি নতুন সূচক অন্তর্ভুক্ত করা হয়েছে, যা পিএ১-৫ এ ছিল না।
- পিএ৬ এর সাথে তুলনামূলক বিশ্লেষণের জন্য পিএ১-৫ এর সমস্ত সূচকের স্কোর ৭ থেকে ১০ স্কোরে রূপান্তরিত করা হয়েছে।

সারণি ৬: জেলা অনুসারে নির্বাচিত ও অনির্বাচিত উপজেলার সংখ্যা এবং গড় স্কোর অনুসারে অবস্থান (পিএ৬)

ক্রমিক নং	জেলার নাম	মোট উপজেলার সংখ্যা	নির্বাচিত উপজেলার সংখ্যা	অনির্বাচিত উপজেলার সংখ্যা	নির্বাচিত উপজেলার হার	জেলা অনুযায়ী গড় প্রাপ্ত নম্বর
১	বালকাঠি	৪	৪	০	১০০%	১০০
২	মাগুরা	৪	৪	০	১০০%	৯৯
৩	ময়মনসিংহ	১৩	১২	১	৯২.৩%	৯৮.৫
৪	ঠাকুরগাঁও	৫	৫	০	১০০%	৯৮.০
৫	চাঁপাইনবাবগঞ্জ	৫	৫	০	১০০%	৯৭.৪
৬	চাঁদপুর	৮	৭	১	৮৭.৫%	৯৭.৩
৭	নোয়াখালী	৯	৯	০	১০০%	৯৭.১
৮	নীলফামারী	৬	৬	০	১০০%	৯৬.৮
৯	লক্ষ্মীপুর	৫	৫	০	১০০%	৯৬.৮
১০	ঝিনাইদহ	৬	৬	০	১০০%	৯৬.৫
১১	চুয়াডাঙ্গা	৪	৪	০	১০০%	৯৬.০
১২	নড়াইল	৩	৩	০	১০০%	৯৬.০
১৩	রংপুর	৮	৮	০	১০০%	৯৬.০
১৪	ঢাকা	৫	৫	০	১০০%	৯৫.৮
১৫	জামালপুর	৭	৭	০	১০০%	৯৫.০
১৬	খুলনা	৯	৯	০	১০০%	৯৪.৭
১৭	মুন্সিগঞ্জ	৬	৫	১	৮৩.৩%	৯৪.০
১৮	রাজশাহী	৯	৯	০	১০০%	৯৩.৪
১৯	মানিকগঞ্জ	৭	৭	০	১০০%	৯৩.৩
২০	সিরাজগঞ্জ	৯	৯	০	১০০%	৯৩.২
২১	কুষ্টিয়া	৬	৬	০	১০০%	৯৩.২
২২	যশোর	৮	৮	০	১০০%	৯২.৯
২৩	কিশোরগঞ্জ	১৩	১২	১	৯২.৩%	৯২.৬
২৪	ফেনী	৬	৬	০	১০০%	৯২.৫
২৫	বাগেরহাট	৯	৯	০	১০০%	৯১.৯
২৬	শরীয়তপুর	৬	৬	০	১০০%	৯১.৮
২৭	মেহেরপুর	৩	৩	০	১০০%	৯১.৩
২৮	লালমনিরহাট	৫	৫	০	১০০%	৯১.২
২৯	টাঙ্গাইল	১২	১২	০	১০০%	৯১.২
৩০	নারায়নগঞ্জ	৫	৫	০	১০০%	৯০.৮
৩১	রাজবাড়ী	৫	৫	০	১০০%	৯০.৮
৩২	নেত্রকোনা	১০	৮	২	৮০%	৯০.৫
৩৩	ভোলা	৭	৭	০	১০০%	৯০.৪
৩৪	কুমিল্লা	১৭	১৬	১	৯৪.১%	৮৯.৮
৩৫	শেরপুর	৫	৫	০	১০০%	৮৯.৪
৩৬	পটুয়াখালী	৮	৮	০	১০০%	৮৯.৪
৩৭	নওগাঁ	১১	১১	০	১০০%	৮৮.১
৩৮	বগুড়া	১২	১২	০	১০০%	৮৮.০

সারণি ৬: জেলা অনুসারে নির্বাচিত ও অনির্বাচিত উপজেলার সংখ্যা এবং গড় স্কোর অনুসারে অবস্থান (পিএ৬)						
ক্রমিক নং	জেলার নাম	মোট উপজেলার সংখ্যা	নির্বাচিত উপজেলার সংখ্যা	অনির্বাচিত উপজেলার সংখ্যা	নির্বাচিত উপজেলার হার	জেলা অনুযায়ী গড় প্রাপ্ত নম্বর
৩৯	বরিশাল	১০	১০	০	১০০%	৮৭.৩
৪০	কক্সবাজার	৮	৮	০	১০০%	৮৭.৩
৪১	জয়পুরহাট	৫	৫	০	১০০%	৮৬.৮
৪২	নাটোর	৭	৭	০	১০০%	৮৬.৩
৪৩	নরসিংদী	৬	৬	০	১০০%	৮৬.০
৪৪	দিনাজপুর	১৩	১২	১	৯২.৩%	৮৬.০
৪৫	গাইবান্ধা	৭	৭	০	১০০%	৮৬.০
৪৬	সুনামগঞ্জ	১১	১১	০	১০০%	৮৫.১
৪৭	বরগুনা	৬	৬	০	১০০%	৮৫.০
৪৮	পঞ্চগড়	৫	৫	০	১০০%	৮৪.৮
৪৯	রাঙ্গামাটি	১০	৯	১	৯০%	৮৪.৮
৫০	পিরোজপুর	৭	৭	০	১০০%	৮৩.৬
৫১	পাবনা	৯	৯	০	১০০%	৮৩.৩
৫২	সিলেট	১৩	১৩	০	১০০%	৮৩.২
৫৩	ব্রাহ্মণবাড়িয়া	৯	৭	২	৭৭.৮%	৮৩.০
৫৪	ফরিদপুর	৯	৯	০	১০০%	৮২.৪
৫৫	সাতক্ষীরা	৭	৭	০	১০০%	৮২.১
৫৬	চট্টগ্রাম	১৫	১৫	০	১০০%	৮২.১
৫৭	গাজীপুর	৫	৫	০	১০০%	৮২.০
৫৮	গোপালগঞ্জ	৫	৫	০	১০০%	৮১.৬
৫৯	খাগড়াছড়ি	৯	৮	১	৮৮.৯%	৮০.৩
৬০	কুড়িগ্রাম	৯	৯	০	১০০%	৮০.২
৬১	মৌলভীবাজার	৭	৭	০	১০০%	৮০.১
৬২	হবিগঞ্জ	৯	৯	০	১০০%	৮০.০
৬৩	মাদারীপুর	৪	৪	০	১০০%	৭৮.৫
৬৪	বান্দরবান	৭	৬	১	৮৫.৭%	৭৬.৫
	মোট	৪৯২	৪৭৯	১৩	৯৭.৪%	৮৭.৮

প্রধান ফলাফল:

- জেলাসমূহের গড় স্কোরের অবস্থান অনুসারে সবার ওপরে ঝালকাঠি (১০০) এবং নিচে বান্দরবান (৭৬.৫)।
- ঝালকাঠির সর্বোচ্চ গড় স্কোর ১০০ এর পরে মাগুরা (৯৯) এবং ময়মনসিংহ (৯৮.৫)।
- ৬৪টি জেলার মধ্যে, ৫৩টি (৮২.৮%) জেলায় তাদের সমস্ত উপজেলা নির্বাচিত হয়েছে, বাকি ১১টি (১৭.২%) জেলায় কমপক্ষে একটি উপজেলা এবং সর্বাধিক ২টি উপজেলা নির্বাচিত হয়নি।
- জেলার মধ্যে, নির্বাচিত উপজেলাগুলির সর্বনিম্ন গড় যথাক্রমে ব্রাহ্মণবাড়িয়া (৭৭.৮%), নেত্রকোনা (৮০%), এবং মুন্সীগঞ্জ (৮৩.৩%)।

সারণি ৭: পূর্বশর্ত পূরণ করেছে এবং নির্বাচিত সর্বোচ্চ স্কোর প্রাপ্ত উপজেলার তালিকা (পিএ৬)					
ক্রমিক নং	বিভাগের নাম	জেলার নাম	উপজেলার নাম	কোড	স্কোর
১	বরিশাল	বরিশাল	বরিশাল সদর	১০০৬৫১	১০০
২	বরিশাল	ঝালকাঠি	ঝালকাঠি সদর	১০৪২৪০	১০০
৩	বরিশাল	ঝালকাঠি	কাঁঠালিয়া	১০৪২৪৩	১০০
৪	বরিশাল	ঝালকাঠি	নলছিটি	১০৪২৭৩	১০০
৫	বরিশাল	ঝালকাঠি	রাজাপুর	১০৪২৮৪	১০০
৬	বরিশাল	পটুয়াখালী	দুমকি	১০৭৮৫৫	১০০
৭	চট্টগ্রাম	ব্রাহ্মণবাড়িয়া	কসবা	২০১২৬৩	১০০
৮	চট্টগ্রাম	চাঁদপুর	চাঁদপুর সদর	২০১৩২২	১০০
৯	চট্টগ্রাম	চাঁদপুর	হাইমচর	২০১৩৪৭	১০০
১০	চট্টগ্রাম	চাঁদপুর	মতলব দক্ষিণ	২০১৩৭৬	১০০
১১	চট্টগ্রাম	কক্সবাজার	রামু	২০২২৬৬	১০০
১২	চট্টগ্রাম	কুমিল্লা	কুমিল্লা আদর্শ সদর	২০১৯৬৭	১০০
১৩	চট্টগ্রাম	কুমিল্লা	কুমিল্লা সদর দক্ষিণ	২০১৯৩৩	১০০
১৪	চট্টগ্রাম	কুমিল্লা	হোমনা	২০১৯৫৪	১০০
১৫	চট্টগ্রাম	খাগড়াছড়ি	দীঘিনালা	২০৪৬৪৩	১০০
১৬	চট্টগ্রাম	লক্ষ্মীপুর	লক্ষ্মীপুর সদর	২০৫১৪৩	১০০
১৭	চট্টগ্রাম	লক্ষ্মীপুর	রামগতি	২০৫১৭৩	১০০
১৮	চট্টগ্রাম	লক্ষ্মীপুর	রায়পুর	২০৫১৫৮	১০০
১৯	চট্টগ্রাম	নোয়াখালী	চাঁটখিল	২০৭৫১০	১০০
২০	চট্টগ্রাম	নোয়াখালী	কোম্পানীগঞ্জ	২০৭৫২১	১০০
২১	চট্টগ্রাম	নোয়াখালী	কবিরহাট	২০৭৫৪৭	১০০
২২	চট্টগ্রাম	নোয়াখালী	নোয়াখালী সদর	২০৭৫৮৭	১০০
২৩	চট্টগ্রাম	নোয়াখালী	সুবর্ণচর	২০৭৫৮৫	১০০
২৪	চট্টগ্রাম	রাঙ্গামাটি	বাঘাইছড়ি	২০৮৪০৭	১০০
২৫	ঢাকা	ঢাকা	কেরানীগঞ্জ	৩০২৬৩৮	১০০
২৬	ঢাকা	ঢাকা	নবানগঞ্জ	৩০২৬৬২	১০০
২৭	ঢাকা	কিশোরগঞ্জ	কাটিয়াদি	৩০৪৮৪৫	১০০
২৮	ঢাকা	কিশোরগঞ্জ	কিশোরগঞ্জ সদর	৩০৪৮৪৯	১০০

সারণি ৭: পূর্বশর্ত পূরণ করেছে এবং নির্বাচিত সর্বোচ্চ স্কোর প্রাপ্ত উপজেলার তালিকা (পিএ৬)					
ক্রমিক নং	বিভাগের নাম	জেলার নাম	উপজেলার নাম	কোড	স্কোর
২৯	ঢাকা	কিশোরগঞ্জ	পাকুন্দিয়া	৩০৪৮৭৯	১০০
৩০	ঢাকা	মানিকগঞ্জ	ঘিওর	৩০৫৬২২	১০০
৩১	ঢাকা	মানিকগঞ্জ	সাতুরিয়া	৩০৫৬৭০	১০০
৩২	ঢাকা	নারায়নগঞ্জ	বন্দর	৩০৬৭০৬	১০০
৩৩	ঢাকা	নারায়নগঞ্জ	রূপগঞ্জ	৩০৬৭৬৮	১০০
৩৪	ঢাকা	নরসিংদী	শিবপুর	৩০৬৮৭৬	১০০
৩৫	ঢাকা	শরীয়তপুর	গোসাইরহাট	৩০৮৬৩৬	১০০
৩৬	ঢাকা	শরীয়তপুর	শরীয়তপুর সদর	৩০৮৬৬৯	১০০
৩৭	ঢাকা	টাঙ্গাইল	বাসাইল	৩০৯৩০৯	১০০
৩৮	ঢাকা	টাঙ্গাইল	সখিপুর	৩০৯৩৮৫	১০০
৩৯	ঢাকা	টাঙ্গাইল	টাঙ্গাইল সদর	৩০৯৩৯৫	১০০
৪০	খুলনা	বাগেরহাট	বাগেরহাট সদর	৪০০১০৮	১০০
৪১	খুলনা	বাগেরহাট	কচুয়া	৪০০১৩৮	১০০
৪২	খুলনা	বাগেরহাট	মোড়েলগঞ্জ	৪০০১৬০	১০০
৪৩	খুলনা	চুয়াডাঙ্গা	দামুড়হদা	৪০১৮৩১	১০০
৪৪	খুলনা	ঝিনাইদহ	হরিণাকুণ্ডু	৪০৪৪১৪	১০০
৪৫	খুলনা	ঝিনাইদহ	ঝিনাইদহ সদর	৪০৪৪১৯	১০০
৪৬	খুলনা	খুলনা	বাটিয়াঘাটা	৪০৪৭১২	১০০
৪৭	খুলনা	খুলনা	দাকোপ	৪০৪৭১৭	১০০
৪৮	খুলনা	খুলনা	ডুমুরিয়া	৪০৪৭৩০	১০০
৪৯	খুলনা	কুষ্টিয়া	মিরপুর	৪০৫০৯৪	১০০
৫০	খুলনা	মাগুরা	মহম্মদপুর	৪০৫৫৬৬	১০০
৫১	খুলনা	মাগুরা	শালিখা	৪০৫৫৮৫	১০০
৫২	ময়মনসিংহ	জামালপুর	ইসলামপুর	৪০৩৯২৯	১০০
৫৩	ময়মনসিংহ	জামালপুর	মাদারগঞ্জ	৪০৩৯৫৮	১০০
৫৪	ময়মনসিংহ	জামালপুর	মেলান্দহ	৪০৩৯৬১	১০০
৫৫	ময়মনসিংহ	জামালপুর	সরিষাবাড়ী	৪০৩৯৮৫	১০০
৫৬	ময়মনসিংহ	ময়মনসিংহ	ভালুকা	৪০৬১১৩	১০০
৫৭	ময়মনসিংহ	ময়মনসিংহ	ফুলবাড়ীয়া	৪০৬১২০	১০০
৫৮	ময়মনসিংহ	ময়মনসিংহ	গফরগাঁও	৪০৬১২২	১০০
৫৯	ময়মনসিংহ	ময়মনসিংহ	হালুয়াঘাট	৪০৬১২৪	১০০
৬০	ময়মনসিংহ	ময়মনসিংহ	ময়মনসিংহ সদর	৪০৬১৫২	১০০
৬১	ময়মনসিংহ	ময়মনসিংহ	নান্দাইল	৪০৬১৭২	১০০
৬২	ময়মনসিংহ	ময়মনসিংহ	তারাকান্দা	৪০৬১৮৮	১০০
৬৩	ময়মনসিংহ	ময়মনসিংহ	ত্রিশাল	৪০৬১৯৪	১০০
৬৪	ময়মনসিংহ	নেত্রকোনা	আটপাড়া	৪০৭২০৪	১০০
৬৫	ময়মনসিংহ	নেত্রকোনা	কেন্দুয়া	৪০৭২৪৭	১০০
৬৬	ময়মনসিংহ	শেরপুর	ঝিনাইগাতী	৪০৮৯৩৭	১০০
৬৭	রাজশাহী	বগুড়া	শাজাহানপুর	৫০১০৮৫	১০০
৬৮	রাজশাহী	নওগাঁ	মান্দা	৫০৬৪৪৭	১০০
৬৯	রাজশাহী	নওগাঁ	নওগাঁ সদর	৫০৬৪৬০	১০০
৭০	রাজশাহী	রাজশাহী	চারঘাট	৫০৮১২৫	১০০
৭১	রাজশাহী	রাজশাহী	দুর্গাপুর	৫০৮১৩১	১০০
৭২	রাজশাহী	রাজশাহী	গোদাগাড়ী	৫০৮১৩৪	১০০
৭৩	রাজশাহী	রাজশাহী	পবা	৫০৮১৭২	১০০
৭৪	রাজশাহী	রাজশাহী	পুঠিয়া	৫০৮১৮২	১০০
৭৫	রংপুর	দিনাজপুর	বোচাগঞ্জ	৫০২৭২১	১০০
৭৬	রংপুর	গাইবান্ধা	গাইবান্ধা সদর	৫০৩২২৪	১০০
৭৭	রংপুর	গাইবান্ধা	সাদুল্লাপুর	৫০৩২৮২	১০০
৭৮	রংপুর	নীলফামারী	ডোমার	৫০৭৩১৫	১০০
৭৯	রংপুর	নীলফামারী	জলঢাকা	৫০৭৩৩৬	১০০
৮০	রংপুর	নীলফামারী	সৈয়দপুর	৫০৭৩৮৫	১০০
৮১	রংপুর	রংপুর	মিঠাপুকুর	৫০৫৮৫৮	১০০
৮২	রংপুর	রংপুর	পীরগাছা	৫০৫৮৭৩	১০০
৮৩	রংপুর	রংপুর	পীরগঞ্জ	৫০৫৮৭৬	১০০
৮৪	রংপুর	ঠাকুরগাঁও	বালিয়াডাঙ্গী	৫০৯৪০৮	১০০
৮৫	রংপুর	ঠাকুরগাঁও	হরিপুর	৫০৯৪৫১	১০০
৮৬	রংপুর	ঠাকুরগাঁও	পীরগঞ্জ	৫০৯৪৮২	১০০
৮৭	রংপুর	ঠাকুরগাঁও	ঠাকুরগাঁও সদর	৫০৯৪৯৪	১০০

প্রধান ফলাফল:

- একশত (১০০) স্কোরের মধ্যে আট (০৮) বিভাগের যে সকল উপজেলা পূর্বশর্তগুলি পূরণ করেছে এবং ১০০ নম্বর পেয়ে নির্বাচিত হয়েছে যথাক্রমে, চট্টগ্রাম বিভাগে ১৮টি তারপরে ঢাকা এবং ময়মনসিংহে ১৫টি করে, রংপুরে ১৩টি, খুলনায় ১২টি, রাজশাহীতে ৮টি, বরিশালে ৬টি এবং সিলেট বিভাগের কোন উপজেলা ১০০ স্কোর করেনি।
- উপজেলায় শতকরা ১০০ স্কোরের মধ্যে সর্বোচ্চ ময়মনসিংহ বিভাগ (৪২.৮%) ও অন্যান্য বিভাগে দেখা যায় যে, রংপুর (২২.৪%), খুলনা (২০.৩%), চট্টগ্রাম (১৭.৫%), ঢাকা (১৭.১%) বরিশাল (১৪.২%), রাজশাহী (১১.৯%) এবং সিলেট বিভাগের কোন উপজেলা ১০০ স্কোর করেনি।

সারণি ৮: উপজেলা পরিচালন ও উন্নয়ন প্রকল্পের ৬ষ্ঠ পর্যায়ের কর্মদক্ষতা মূল্যায়নের ফলাফল

ক্রমিক নং		বিভাগ	উপজেলা	কোড	(V) ৬ষ্ঠ ধাপের জন্য নির্বাচিত				৬ষ্ঠ ধাপের জন্য নির্বাচিত নয় এবং ফোর কম্প্লিমেন্টে ১-৫ ধাপের জন্য অনির্বাচিত										১ নম্ব = ১০০,০০০															
					পূর্ববর্তের সূচকসমূহ				কর্মদক্ষতা সূচকসমূহ (প্রতিটি সূচকের জন্য ১০ নম্বর)					৬ষ্ঠ কর্মদক্ষতার ফলাফলের সারসংক্ষেপ					৬ বছরের ফোর		পরিবেশ বরাদ্দ													
					(V) কৃতকার্য, (x) অকৃতকার্য				প্রাতিষ্ঠানিক সক্ষমতা	আর্থিক ব্যবস্থাপনার সক্ষমতা			পরিচালনা তৈরির সক্ষমতা		স্বচ্ছতা ও জবাবদিহিতা		প্রাপ্ত নম্বর (মোট নম্বর ১০০)	পূর্ণতা পান	পূর্ণতা (V) কৃতকার্য, (x) অকৃতকার্য	জাতীয় পর্যায়ে অবস্থান	কোয়ার অকশন	৬ষ্ঠ ধাপে নির্বাচিত উপকরণসমূহ (হোল্ডিং)	প্রথম ধাপে প্রাপ্ত নম্বর	দ্বিতীয় ধাপে প্রাপ্ত নম্বর	তৃতীয় ধাপে প্রাপ্ত নম্বর	চতুর্থ ধাপে প্রাপ্ত নম্বর	পঞ্চম ধাপে প্রাপ্ত নম্বর	৬ষ্ঠ ধাপে প্রাপ্ত নম্বর	১ম-৫ম ধাপে মোট অঙ্কক পরিমাণ (মোট নম্বর)	৬ষ্ঠ ধাপে অঙ্কক পরিমাণ (মোট নম্বর)				
					১	২	৩	৪		১	২	৩	৪	৫	৬	৭															৮	৯	১০	১
২১৬	কুমিল্লা	টাঙ্গাইল	ঘাটাইল	৩০৯৩৩৮	V	V	V	V	V	১০	১০	৬	৮	১০	১০	০	৬	১০	১০	৮০	৫	V	৩৮১	১০	৫	২৯	৬০	৫৪	১৫	৭৬	৮০	৫০	৪০	
২১৭			গোপালপুর	৩০৯৩৩৮	V	V	V	V	V	১০	১০	৮	৮	৮	৮	৮	৮	৮	৮	৮	৮৮	৫	V	২৮৪	৮	৫	৬১	৬৩	৭৭	৭৫	৭৭	৮৮	২৬	৪০
২১৮			কালিহাতী	৩০৯৩৪৭	V	V	V	V	V	১০	১০	১০	৯	৯	৯	৯	৯	৯	৯	৯	৯৯	৫	V	১৮০	৫	৫	৪২	২৫	৩২	৪১	৭৭	৯৫	১০০	৪০
২১৯			মধুপুর	৩০৯৩৫৭	V	V	V	V	V	১০	১০	৮	৮	৮	৮	৮	৮	৮	৮	৮	৮৮	৫	V	১৮৮	৬	৫	৩১	৬০	৮১	৭৯	৯২	৯৪	১৮০	৪০
২২০			মির্জাপুর	৩০৯৩৬৬	V	V	V	V	V	১০	১০	৮	৮	৮	৮	৮	৮	৮	৮	৮	৮৮	৫	V	২৪০	৭	৫	৪৭	৭৪	৬৮	৭০	৮৪	৯০	২০০	৪০
২২১			নাগরপুর	৩০৯৩৭৬	V	V	V	V	V	১০	১০	৮	৮	৮	৮	৮	৮	৮	৮	৮	৮৮	৫	V	২৪০	৭	৫	৪৭	৭৪	৬৮	৭০	৮৪	৯০	২০০	৪০
২২২			সখিপুর	৩০৯৩৮৫	V	V	V	V	V	১০	১০	৮	৮	৮	৮	৮	৮	৮	৮	৮	৮৮	৫	V	১	১	৫	২৪	৩৩	৪১	৫৫	৬১	১০০	১০০	৫০
২২৩			টাঙ্গাইল সদর	৩০৯৩৯৫	V	V	V	V	V	১০	১০	৮	৮	৮	৮	৮	৮	৮	৮	৮	৮৮	৫	V	১	১	৫	২২	৪১	৫৫	৬৭	৬৬	১০০	১৭০	৫০
২২৪			বাগেরহাট সদর	৪০০১০৮	V	V	V	V	V	১০	১০	৮	৮	৮	৮	৮	৮	৮	৮	৮	৮৮	৫	V	১	১	৫	২৮	২৮	৭৩	৪২	৮০	১০০	১৬০	৫০
২২৫			চিতলা	৪০০১১৪	V	V	V	V	V	১০	৮	৮	৮	৮	৮	৮	৮	৮	৮	৮	৮৮	৫	V	২৮৪	৭	৫	২২	২৮	৯	৭৭	৫৯	৮৮	১৬০	৪০
২২৬		ফকিরহাট	৪০০১৩৪	V	V	V	V	V	১০	৮	৮	৮	৮	৮	৮	৮	৮	৮	৮	৮৮	৫	V	২৩২	৭	৫	২৮	২৮	৩২	৮২	৮২	১২১	১৭০	৪০	
২২৭		কটুয়া	৪০০১৩৮	V	V	V	V	V	১০	৮	৮	৮	৮	৮	৮	৮	৮	৮	৮	৮৮	৫	V	১	১	৫	২৮	৩৩	৫৪	৫৭	৬০	১০০	১৬০	৫০	
২২৮		মোল্লাহাট	৪০০১৫৬	V	V	V	V	V	১০	৮	৮	৮	৮	৮	৮	৮	৮	৮	৮	৮৮	৫	V	৩৪৮	৮	৫	৩৭	২৩	৩০	৭৭	৬৬	৮৩	১১০	৪০	
২২৯		মোংলা	৪০০১৫৮	V	V	V	V	V	১০	৮	৮	৮	৮	৮	৮	৮	৮	৮	৮	৮৮	৫	V	৮৮	৮	৫	৩২	৪২	৩২	৯	৭৮	৯৮	৬০	৪০	
২৩০		মোড়েলগঞ্জ	৪০০১৬০	V	V	V	V	V	১০	৮	৮	৮	৮	৮	৮	৮	৮	৮	৮	৮৮	৫	V	১	১	৫	০	৭৮	৪৮	৩৭	৬৩	১০০	২০০	৫০	
২৩১		রামপাল	৪০০১৭০	V	V	V	V	V	১০	৮	৮	৮	৮	৮	৮	৮	৮	৮	৮	৮৮	৫	V	৪০২	৯	৫	২৬	৪২	৩৮	১৪	৬০	৭৭	৫০	৪০	
২৩২		শরণখোলা	৪০০১৭৭	V	V	V	V	V	১০	৮	৮	৮	৮	৮	৮	৮	৮	৮	৮	৮৮	৫	V	২৪০	৬	৫	২০	৬১	৭২	৫৫	৭৮	৯০	২১০	৪০	
২৩৩		আলমডাঙ্গা	৪০০১৮৭	V	V	V	V	V	১০	৮	৮	৮	৮	৮	৮	৮	৮	৮	৮	৮৮	৫	V	২৫২	৬	৫	৫৪	৩৪	৮৫	৫৯	৭৮	৯০	২৫০	৪০	
২৩৪		চুয়াডাঙ্গা সদর	৪০০১৯৩	V	V	V	V	V	১০	৮	৮	৮	৮	৮	৮	৮	৮	৮	৮	৮৮	৫	V	২৪০	৪	৫	২২	৩৬	৮০	৫৭	৬৫	৯০	১৫০	৪০	
২৩৫		দামুড়হুদা	৪০০১৯৫	V	V	V	V	V	১০	৮	৮	৮	৮	৮	৮	৮	৮	৮	৮	৮৮	৫	V	১	১	৫	২২	৫৭	৮১	৫৭	৭৬	১০০	১৫০	৫০	
২৩৬		জীবননগর	৪০০১৯৫	V	V	V	V	V	১০	৮	৮	৮	৮	৮	৮	৮	৮	৮	৮	৮৮	৫	V	৮৮	২	৫	৬৩	৬৪	৬৮	৬৮	৬৯	৯৮	২৫০	৪০	
২৩৭		অভয়নগর	৪০০২০৪	V	V	V	V	V	১০	৮	৮	৮	৮	৮	৮	৮	৮	৮	৮	৮৮	৫	V	৮৮	১	৫	৪৪	৬১	৭৩	৭০	৭৩	৯৮	২০০	৪০	
২৩৮		বাঘারপাড়া	৪০০২০৬	V	V	V	V	V	১০	৮	৮	৮	৮	৮	৮	৮	৮	৮	৮	৮৮	৫	V	৩১০	৭	৫	৩৭	৫১	৪৬	৭০	৭৮	৮৬	১৬০	৪০	
২৩৯		চৌগাছা	৪০০২১১	V	V	V	V	V	১০	৮	৮	৮	৮	৮	৮	৮	৮	৮	৮	৮৮	৫	V	২৪০	৭	৫	৩৬	৪৩	২২	৮৮	৭৭	৯০	১২০	৪০	
২৪০		যশোর সদর	৪০০২৪৭	V	V	V	V	V	১০	৮	৮	৮	৮	৮	৮	৮	৮	৮	৮	৮৮	৫	V	৮৮	১	৫	২৯	২৫	৩১	৬৩	৬৪	৯৮	১০০	৪০	
২৪১		ঝিকরগাছা	৪০০২২৩	V	V	V	V	V	১০	৮	৮	৮	৮	৮	৮	৮	৮	৮	৮	৮৮	৫	V	২৪০	৫	৫	২৩	৫৯	৯১	৮১	৭৫	৯০	২১০	৪০	
২৪২		কেশবপুর	৪০০২৩৮	V	V	V	V	V	১০	৮	৮	৮	৮	৮	৮	৮	৮	৮	৮	৮৮	৫	V	৮৮	১	৫	৫৩	৫৯	৮১	৮৫	৭৮	৯৮	২০০	৪০	
২৪৩		মণিরামপুর	৪০০২৬১	V	V	V	V	V	১০	৮	৮	৮	৮	৮	৮	৮	৮	৮	৮	৮৮	৫	V	৩২৮	৮	৫	২৫	৪৩	২৮	৯২	৭৬	৯৮	১৭০	৪০	
২৪৪		শার্শা	৪০০২৯০	V	V	V	V	V	১০	৮	৮	৮	৮	৮	৮	৮	৮	৮	৮	৮৮	৫	V	৮৮	১	৫	২৮	১৩	৭৩	৭৫	৭৮	৯৮	১৫০	৪০	
২৪৫		হরিনাকুন্ডু	৪০০৪৯৮	V	V	V	V	V	১০	৮	৮	৮	৮	৮	৮	৮	৮	৮	৮	৮৮	৫	V	১	১	৫	২৪	৩৮	৮২	৮৮	৭৯	১০০	২৫০	৫০	
২৪৬	কিনাইদহ সদর	৪০০৪৯৯	V	V	V	V	V	১০	৮	৮	৮	৮	৮	৮	৮	৮	৮	৮	৮৮	৫	V	১	১	৫	৪৮	৬৯	৮৪	৭৭	৯২	১০০	২৮০	৫০		
২৪৭	কালীগঞ্জ	৪০০৪৩৩	V	V	V	V	V	১০	৮	৮	৮	৮	৮	৮	৮	৮	৮	৮	৮৮	৫	V	৮৮	৩	৫	৩২	৪৮	৮০	৫৫	৬৬	৯৮	১৫০	৪০		
২৪৮	কোচাটদপুর	৪০০৪৪২	V	V	V	V	V	১০	৮	৮	৮	৮	৮	৮	৮	৮	৮	৮	৮৮	৫	V	৮৮	৩	৫	২১	৩৭	৩৪	৭৭	৬৪	৯৮	১১০	৪০		
২৪৯	মহেশপুর	৪০০৪৭১	V	V	V	V	V	১০	৮	৮	৮	৮	৮	৮	৮	৮	৮	৮	৮৮	৫	V	২০৪	৬	৫	২৮	৪১	৬৩	৬৫	৮৪	৯৩	১৬০	৪০		
২৫০	শৈলকুপা	৪০০৪৮০	V	V	V	V	V	১০	৮	৮	৮	৮	৮	৮	৮	৮	৮	৮	৮৮	৫	V	২৪০	৬	৫	২১	২৯	৫৯	৫১	৭১	৮০	৫০	৪০		
২৫১	বাটামাঘাটা	৪০০৪৯২	V	V	V	V	V	১০	৮	৮	৮	৮	৮	৮	৮	৮	৮	৮	৮৮	৫	V	১	১	৫	২১	২৯	৫৯	৫১	৭১	৮০	১০০	২৫০	৫০	
২৫২	দাকোপ	৪০০৪৯৭	V	V	V	V	V	১০	৮	৮	৮	৮	৮	৮	৮	৮	৮	৮	৮৮	৫	V	১	১	৫	২৯	৩২	৩৭	৫১	৬৪	১০০	১৫০	৫০		
২৫৩																																		

